



MINISTERUL EDUCAȚIEI

UNIVERSITATEA „TITU MAIORESCU” DIN BUCUREȘTI

Calea Văcărești nr. 187, sector 4, București, cod 040051

tel.: 021 316 16 46, fax: 021 311 22 97, e-mail: rectorat@univ.utm.ro, www.utm.ro

Cod	UTM_DITC_GHID_002
Ediție	1
Revizie	0

Ghid Microsoft Teams pentru studenți

Nr. Crt.	Operațiunea	Nume și prenume	Funcția deținută	Semnătura
1.	Elaborare	Andreea MUNTEANU	Programator	
2.	Verificare pentru conformitate	Alexandra BADEA	Specialist în domeniul calității	
3.	Avizat	Mădălina-Irena VOICULESCU	Director departament ID	
4.	Aprobat	Ana-Maria PERPELEA	Director IT&C	

Caseta de control al modificărilor

Număr ediție / Număr revizie	Motivul modificărilor
1/0	Elaborare inițială

Prezentul ghid a fost:

Avizat/Aprobat prin Hotărârea CONSILIULUI DE ADMINISTRAȚIE	Nr. -	Data: -
Aprobat prin Hotărârea SENATULUI	Nr. -	Data: -

Acest ghid intră în vigoare începând cu data de : 11.04.2022



MINISTERUL EDUCAȚIEI

UNIVERSITATEA „TITU MAIORESCU” DIN BUCUREȘTI

Calea Văcărești nr. 187, sector 4, București, cod 040051

tel.: 021 316 16 46, fax: 021 311 22 97, e-mail: rectorat@univ.utm.ro, www.utm.ro

CUPRINS

CAPITOLUL I. ACCESARE CONT OFFICE 365	3
CAPITOLUL II. INSTALAREA OFFICE 365	12
CAPITOLUL III. ACCESAREA APLICAȚIEI MICROSOFT OUTLOOK	15
III.1 VERSIUNEA WEB/ DIN BROWSER	15
III.2 VERSIUNEA DESKTOP	15
III.3 VERSIUNEA MOBILE	17
CAPITOLUL IV. ACCESAREA APLICAȚIEI MICROSOFT TEAMS	22
IV.1 VERSIUNEA WEB/ DIN BROWSER	22
IV.2 VERSIUNEA DESKTOP	23
IV.3 VERSIUNEA MOBILE	24
CAPITOLUL V. PREZENTARE GENERALĂ MICROSOFT TEAMS	28
CAPITOLUL VI. PREZENTARE GENERALĂ A UNEI CLASE	32
CAPITOLUL VII. ACCESAREA CURSURILOR ONLINE	35
CAPITOLUL VIII. FUNCȚIONALITĂȚI ALE CURSULUI ONLINE	39
CAPITOLUL IX. DESCĂRCARE FIȘIERE	42
CAPITOLUL X. ÎNCĂRCARE FIȘIERE	43
CAPITOLUL XI. CHAT	45
CAPITOLUL XII. MICROSOFT FORMS	47
CAPITOLUL XIII. ASSIGNMENT	50



MINISTERUL EDUCAȚIEI

UNIVERSITATEA „TITU MAIORESCU” DIN BUCUREȘTI

Calea Văcărești nr. 187, sector 4, București, cod 040051

tel.: 021 316 16 46, fax: 021 311 22 97, e-mail: rectorat@univ.utm.ro, www.utm.ro

CAPITOLUL I. ACCESARE CONT OFFICE 365

În cazul în care aveți un cont Office 365 și doriți să-l accesați, există două variante:

- a. Accesarea linkului de conectare:

<http://portal.office.com/>

SAU

- b. Pe pagina www.utm.ro, în pagina principală, în cutia Studenți - Absolvenți, există opțiunea RESURSE IT:

Campus	Cadre Didactice	Studenți - Absolvenți	Internațional
<ul style="list-style-type: none">CantinaCafenea & Club studențescCămineCampus medicalBiblioteca & librărieSala de sportCopy-center	<ul style="list-style-type: none">Cadre didacticeConcursuri didacticeDoctor Honoris CausaProfesori invitațiResurse IT	<ul style="list-style-type: none">Asociația Studenților MaiorescieniAlumniCard de sănătateTaxe studențiOrientare în carierăActe de StudiiResurse IT	<ul style="list-style-type: none">Admission 2020Study in EnglishFoundation Year for Romanian LanguageErasmus+Afilieri internaționaleCentrul pentru Drepturile Omului (CEDROM)Centrul de Documentare EuropeanăCentre de réussite universitaireContact

de unde puteți accesa butonul Office 365:



Conturile Office 365 diferă în funcție de programul de studii la care sunteți înscris, astfel:

- Licență: este de tipul prenume.nume@s.utm.ro
- Master: este de tipul prenume.nume@m.utm.ro
- Doctorat: este de tipul prenume.nume@doc.utm.ro

Prima logare în Office 365

După introducerea parolei primite în fereastra de mai jos,



MINISTERUL EDUCAȚIEI

UNIVERSITATEA „TITU MAIORESCU” DIN BUCUREȘTI

Calea Văcărești nr. 187, sector 4, București, cod 040051

tel.: 021 316 16 46, fax: 021 311 22 97, e-mail: rectorat@univ.utm.ro, www.utm.ro



prenume.nume@s.utm.ro

Enter password

Password

[Forgotten my password](#)

Sign in

Introduceți parola
temporară

puteți seta o parolă nouă a contului de mail Office 365:



prenume.nume@s.utm.ro

Update your password

You need to update your password because this is the first time you are signing in, or because your password has expired.

Current password

New password

Confirm password

Sign in

Introduceți parola
temporară

Introduceți
parola nouă

NOTĂ: parola nouă trebuie să respecte următoarele criterii:

- Numărul minim de caractere: 8
- Numărul minim de litere mici: 1
- Numărul minim de litere mari: 1
- Numărul minim de cifre: 1
- Numărul minim de caractere speciale: 1
- Parola nouă trebuie să difere de cea veche

După introducerea datelor de mai sus, apăsați butonul albastru Sign in:



MINISTERUL EDUCAȚIEI

UNIVERSITATEA „TITU MAIORESCU” DIN BUCUREȘTI

Calea Văcărești nr. 187, sector 4, București, cod 040051

tel.: 021 316 16 46, fax: 021 311 22 97, e-mail: rectorat@univ.utm.ro, www.utm.ro



prenume.nume@s.utm.ro

Update your password

You need to update your password because this is the first time you are signing in, or because your password has expired.

.....

.....

.....|

Sign in

Se va deschide fereastra de mai jos, unde veți fi informat că sunt necesare mai multe informații, ce au ca scop ulterior, posibilitate ca dumneavoastră să vă resetați parola, în cazul în care aveți nevoie.



prenume.nume@s.utm.ro

More information required

Your organization needs more information to keep your account secure

Use a different account

Learn more

Next

Vi se va solicita un număr de telefon personal și o adresă de e-mail personală:



prenume.nume@s.utm.ro | ?

don't lose access to your account!

To make sure you can reset your password, we need to collect some info so we can verify who you are. We won't use this to spam you - just to keep your account more secure. You'll need to set up at least 2 of the options below.

- 1 Authentication Phone is not configured. Set it up now
- 1 Authentication Email is not configured. Set it up now

Sign in

cancel

Pentru a configura numărul de telefon apăsați butonul Set it up now, în dreptul Authentication



MINISTERUL EDUCAȚIEI

UNIVERSITATEA „TITU MAIORESCU” DIN BUCUREȘTI

Calea Văcărești nr. 187, sector 4, București, cod 040051

tel.: 021 316 16 46, fax: 021 311 22 97, e-mail: rectorat@univ.utm.ro, www.utm.ro

Phone is not configured:



prenume.nume@s.utm.ro | ?

don't lose access to your account!

To make sure you can reset your password, we need to collect some info so we can verify who you are. We won't use this to spam you - just to keep your account more secure. You'll need to set up at least 2 of the options below.

! Authentication Phone is not configured. **Set it up now**

! Authentication Email is not configured. Set it up now

finish cancel

Selectați țara sau regiunea dumneavoastră și apoi introduceți numărul de telefon personal:



don't lose access to your account!

Please verify your authentication phone number below.

Authentication phone

Select your country or region



Enter your authentication phone number

text me

call me

back

După introducerea datelor, selectați butonul **text me**, pentru a primi codul de validare prin sms sau **call me**, pentru a primi codul de validare prin intermediul unui apel:



MINISTERUL EDUCAȚIEI

UNIVERSITATEA „TITU MAIORESCU” DIN BUCUREȘTI

Calea Văcărești nr. 187, sector 4, București, cod 040051

tel.: 021 316 16 46, fax: 021 311 22 97, e-mail: rectorat@univ.utm.ro, www.utm.ro

don't lose access to your account!

Please verify your authentication phone number below.

Authentication phone

Romania (+40)

text me

call me

back

Introduceți codul de validare, apoi apăsați butonul **verify**:
don't lose access to your account!

Please verify your authentication phone number below.

Authentication phone

Romania (+40)

text me

call me

We've sent a text message containing a verification code to your phone.

632958

verify

try again

back

După verificarea numărului de telefon, se poate observa bifa verde ce confirm acest lucru, astfel urmează configurarea e-mailului prin apăsarea butonului Set it up now, în dreptul Authentication Email is not configured:

don't lose access to your account!

To make sure you can reset your password, we need to collect some info so we can verify who you are. We won't use this to spam you - just to keep your account more secure. You'll need to set up at least 2 of the options below.

Authentication Phone is set to +40 [Change](#)

Authentication Email is not configured [set it up now](#)

finish

cancel



MINISTERUL EDUCAȚIEI

UNIVERSITATEA „TITU MAIORESCU” DIN BUCUREȘTI

Calea Văcărești nr. 187, sector 4, București, cod 040051

tel.: 021 316 16 46, fax: 021 311 22 97, e-mail: rectorat@univ.utm.ro, www.utm.ro

Introduceți adresa de e-mail personală apoi apăsați butonul **email me**, pentru a primi codul de validare pe adresa de mail precizată anterior:

don't lose access to your account!

Please verify your authentication email address below. Don't use your primary work or school email.

Authentication Email

email me

back

Introduceți codul de validare primit prin e-mail și apăsați butonul **verify**:

don't lose access to your account!

Please verify your authentication email address below. Don't use your primary work or school email.

Authentication Email

email me

We've sent an email message containing a verification code to your inbox.

430935

verify

try again

back

După configurarea numărului de telefon și a adresei de e-mail apăsați butonul **finish**:



MINISTERUL EDUCAȚIEI

UNIVERSITATEA „TITU MAIORESCU” DIN BUCUREȘTI

Calea Văcărești nr. 187, sector 4, București, cod 040051

tel.: 021 316 16 46, fax: 021 311 22 97, e-mail: rectorat@univ.utm.ro, www.utm.ro

don't lose access to your account!

Thanks! We'll use the info below to recover your account if you forget your password. Click "finish" to close this page.

✓ Authentication Phone is set to +40 . Change

✓ Authentication Email is set to Change

finish cancel

Pentru a finaliza accesare contului Office, introduceți parolă setată anterior și apăsați butonul
Sign in:



prenume.numa@s.utm.ro

Enter password

.....

Forgot my password

Sign in with another account



În cazul în care **nu va aflați la prima conectare**, introduceți credențialele în fereastra care se va deschide, apoi apăsați pe butonul Sign in:



MINISTERUL EDUCAȚIEI

UNIVERSITATEA „TITU MAIORESCU” DIN BUCUREȘTI

Calea Văcărești nr. 187, sector 4, București, cod 040051

tel.: 021 316 16 46, fax: 021 311 22 97, e-mail: rectorat@univ.utm.ro, www.utm.ro



prenume.nume@s.utm.ro

Enter password

.....|

[Forgot my password](#)

[Sign in with another account](#)

Sign in

Resetare parolă cont Office 365

Pentru a vă putea reseta parola, apăsați pe butonul **reset it now** sau **Forgot my password**:



prenume.nume@s.utm.ro

Enter password

Your account or password is incorrect. If you don't remember your password **reset it now**

Password

[Forgot my password](#)

[Sign in with another account](#)

Sign in

În a doua casuță introduceți caracterele din imagine apoi apăsați pe butonul **Next**:



MINISTERUL EDUCAȚIEI

UNIVERSITATEA „TITU MAIORESCU” DIN BUCUREȘTI

Calea Văcărești nr. 187, sector 4, București, cod 040051

tel.: 021 316 16 46, fax: 021 311 22 97, e-mail: rectorat@univ.utm.ro, www.utm.ro

Get back into your account

Who are you?

To recover your account, begin by entering your user ID and the characters in the picture or audio below.

User ID:

prenume.nume@s.utm.ro

Example: user@contoso.onmicrosoft.com or user@contoso.com



VDXS

Enter the characters in the picture or the words in the audio.

Next

Cancel

Conform datelor de contact oferite de dumneavoastră în momentul primei conectări, pentru a primi codul necesar resetării de parolă, trebuie să alegeți una din opțiunile de mai jos:

1. adresa dumneavoastră de mail personală
2. unui mesaj
3. apel telefonic

Get back into your account

verification step 1 > verification step 2 > choose a new password

Please choose the first contact method we should use for verification:

☒ Email my alternate email

☐ Text my mobile phone

☐ Call my mobile phone

You will receive an email containing a verification code at your alternate email address ().

Email

Cancel



MINISTERUL EDUCAȚIEI

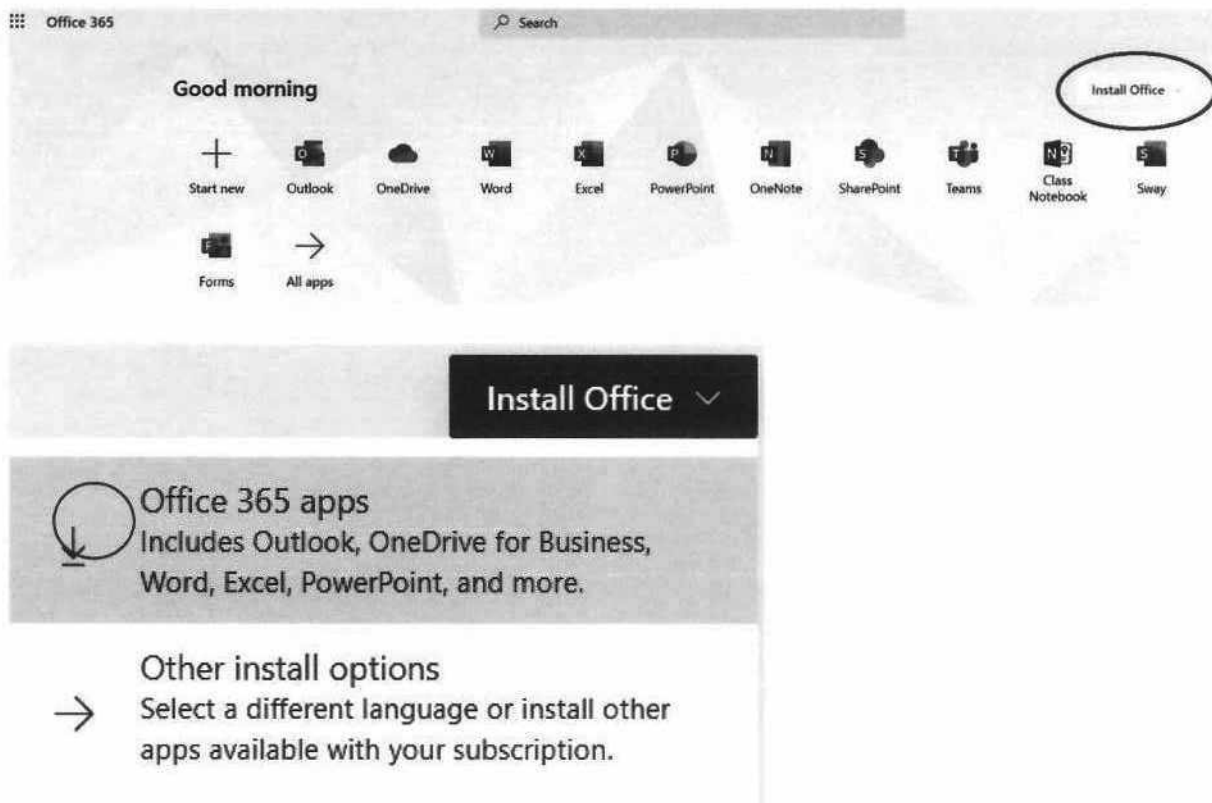
UNIVERSITATEA „TITU MAIORESCU” DIN BUCUREȘTI

Calea Văcărești nr. 187, sector 4, București, cod 040051

tel.: 021 316 16 46, fax: 021 311 22 97, e-mail: rectorat@univ.utm.ro, www.utm.ro

CAPITOLUL II. INSTALAREA OFFICE 365

1. Pentru a obține pachetul Office 365, implicit și versiunea desktop a Microsoft Outlook și Microsoft Teams, după ce v-ați accesat contul, trebuie să îl instalați astfel:



2. În partea dreaptă jos, veți regăsi kit-ul de instalare al acestuia, pe care trebuie să apăsați dublu click, iar pe ecran vă vor apărea instrucțiunile de instalare:




MINISTERUL EDUCAȚIEI

UNIVERSITATEA „TITU MAIORESCU” DIN BUCUREȘTI

Calea Văcărești nr. 187, sector 4, București, cod 040051


tel.: 021 316 16 46, fax: 021 311 22 97, e-mail: rectorat@univ.utm.ro, www.utm.ro

Just a few more steps...



1 Click Run

Click the **Setup** file at the bottom of the screen.



2 Say "yes"

Click **Yes** to start installing.

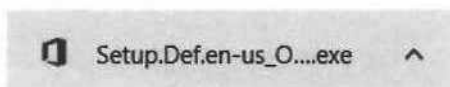


3 Stay online

After installation, start Office and sign in with the account you use for Office 365: andreea.munteanu@univ.utm.ro.

Close

Need help installing?



În cazul în care dispozitivul cere permisiunea administratorului pentru instalare, apăsați **Da/ Yes**, după cum puteți observa și în instrucțiunile oferite de Microsoft în pasul 2.

3. Următorul pas este reprezentat de instalarea propriu zisă a aplicațiilor Office 365, lucru care poate dura câteva minute în funcție de conexiunea dumneavoastră la internet.




MINISTERUL EDUCAȚIEI

UNIVERSITATEA „TITU MAIORESCU” DIN BUCUREȘTI

Calea Văcărești nr. 187, sector 4, București, cod 040051

tel.: 021 316 16 46, fax: 021 311 22 97, e-mail: rectorat@univ.utm.ro, www.utm.ro



Please stay online while Office downloads

We'll be done in just a moment.



MINISTERUL EDUCAȚIEI

UNIVERSITATEA „TITU MAIORESCU” DIN BUCUREȘTI

Calea Văcărești nr. 187, sector 4, București, cod 040051

tel.: 021 316 16 46, fax: 021 311 22 97, e-mail: rectorat@univ.utm.ro, www.utm.ro

CAPITOLUL III. ACCESAREA APLICAȚIEI MICROSOFT OUTLOOK

CAPITOLUL III.1 VERSIUNEA WEB/ DIN BROWSER

După introducerea credențialelor pentru contul Office 365 și logarea pe site-ul <https://www.office.com/>, se va deschide următoarea fereastră:



de unde puteți accesa opțiunea OUTLOOK pentru a deschide căsuța de mail a contului dvs.

CAPITOLUL III.2 VERSIUNEA DESKTOP

Pentru a utiliza versiunea desktop a Microsoft Outlook, trebuie descărcat pachetul Office, apoi accesat butonul START din partea stângă jos, iar aplicațiile din pachetul Office vă vor apărea la secțiunea celor instalate recent.



În caz contrar, folosiți câmpul de căutare pentru a accesa Outlook.

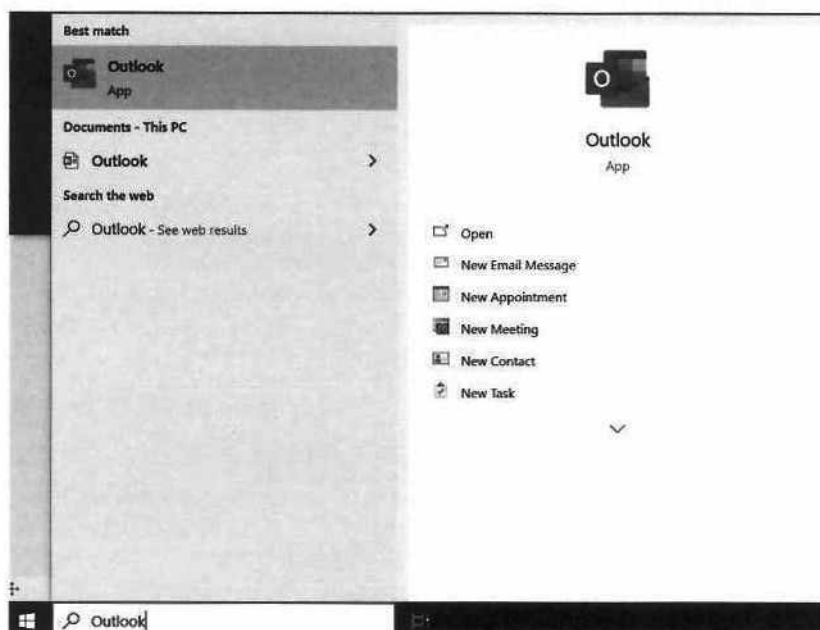


MINISTERUL EDUCAȚIEI

UNIVERSITATEA „TITU MAIORESCU” DIN BUCUREȘTI

Calea Văcărești nr. 187, sector 4, București, cod 040051

tel.: 021 316 16 46, fax: 021 311 22 97, e-mail: rectorat@univ.utm.ro, www.utm.ro



În momentul în care se va deschide Microsoft Outlook, va trebui să introduceți contul dumneavoastră Office 365.



Email address

Advanced options ▼

Connect

Următorul pas este reprezentat de logarea propriu zisă prin introducerea contului și a parolei. Este recomandată bifarea căsuței Remember my credentials, pentru a nu fi necesară autentificarea la fiecare utilizare a aplicației.

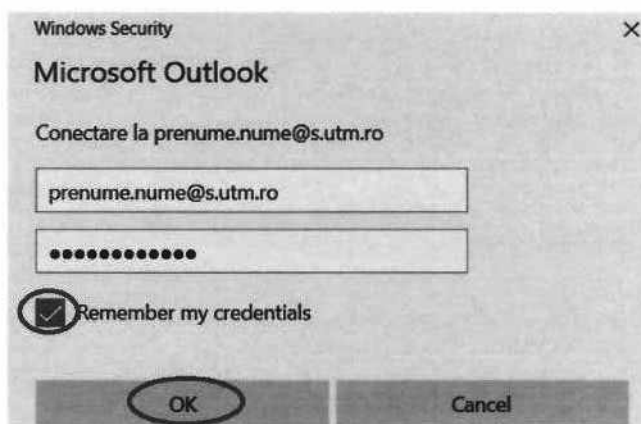


MINISTERUL EDUCAȚIEI

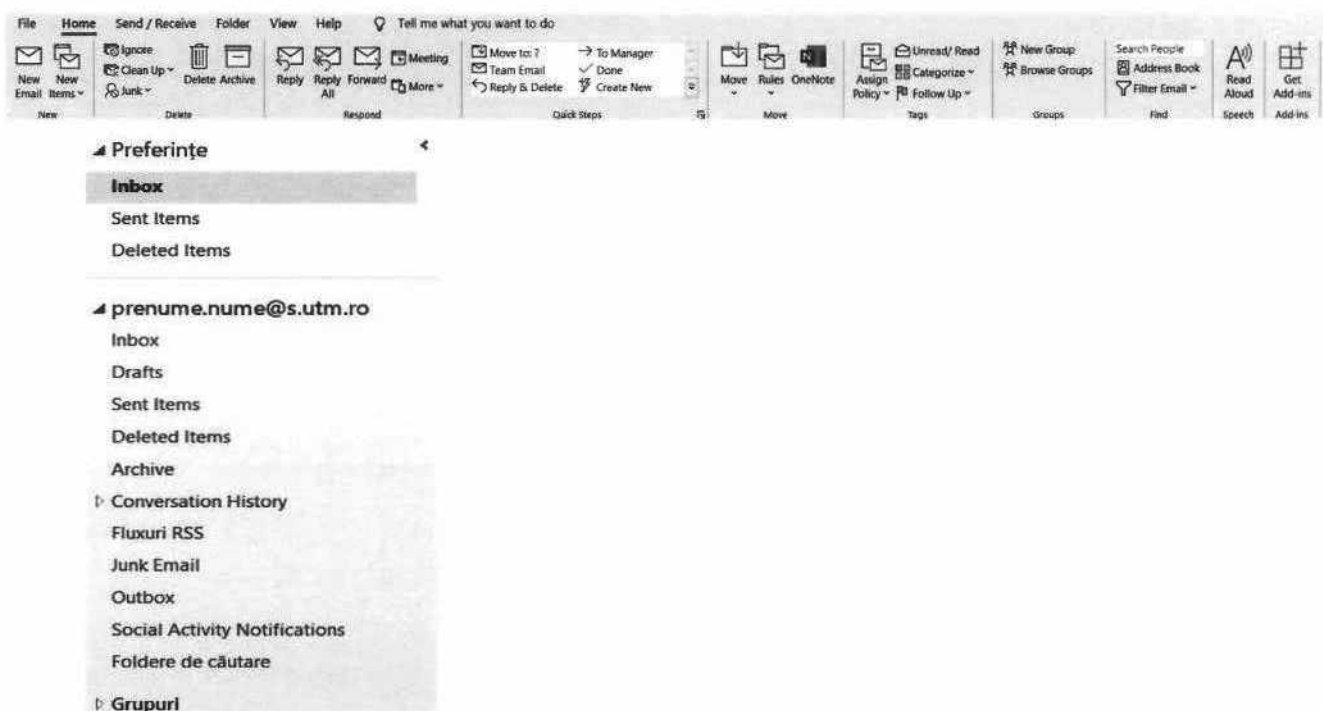
UNIVERSITATEA „TITU MAIORESCU” DIN BUCUREȘTI

Calea Văcărești nr. 187, sector 4, București, cod 040051

tel.: 021 316 16 46, fax: 021 311 22 97, e-mail: rectorat@univ.utm.ro, www.utm.ro



După acest pas, veți putea accesa contul Outlook direct din aplicația instalată, în partea de sus veți regăsi opțiunile pe care acesta le oferă, iar în partea din stânga veți avea mail-urile dumneavoastră.



CAPITOLUL III.3 VERSIUNEA MOBILE

Pentru a instala aplicația Microsoft Outlook de tip Android, trebuie să accesați Google Play/ Magazin Play, iar în cazul sistemelor IOS, App Store unde căutați numele aplicației:



MINISTERUL EDUCAȚIEI

UNIVERSITATEA „TITU MAIORESCU” DIN BUCUREȘTI

Calea Văcărești nr. 187, sector 4, București, cod 040051

tel.: 021 316 16 46, fax: 021 311 22 97, e-mail: rectorat@univ.utm.ro, www.utm.ro



Despre aplicație

Aplicația oficială Microsoft Outlook pentru telefoane și tablete Android.

Productivitate

Evaluări și recenzii

Următorul pas este deschiderea aplicației:



Etapa aceasta este reprezentată de conectarea dumneavoastră prin introducerea contului dumneavoastră de Office 365 și apoi a parolei:

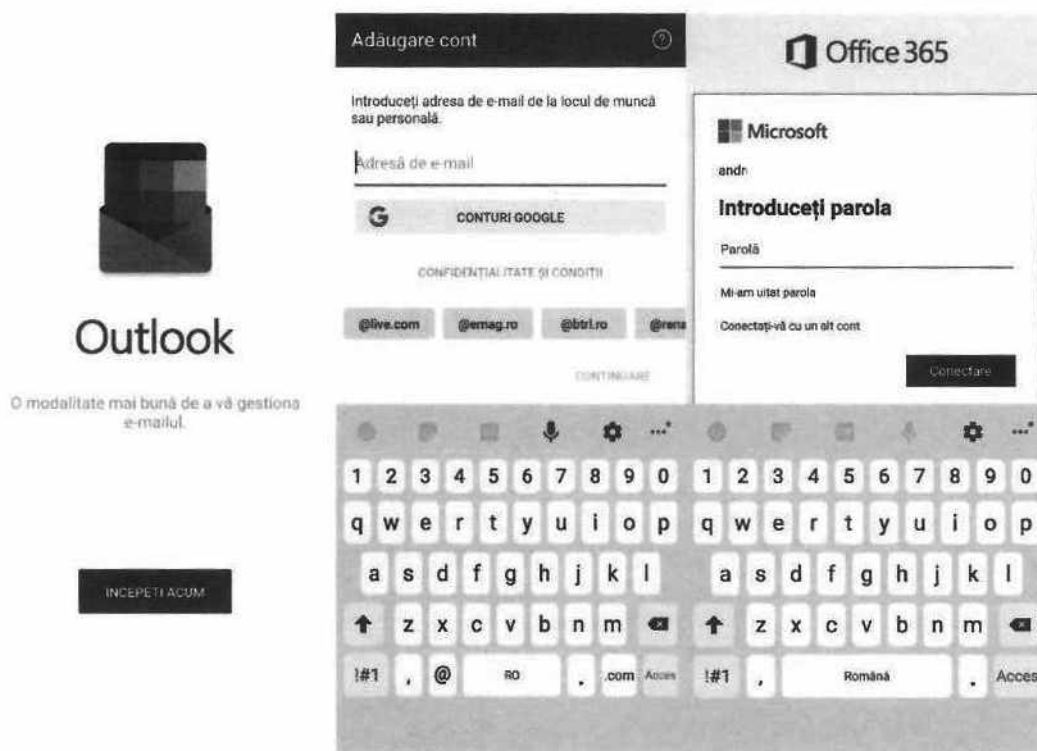


MINISTERUL EDUCAȚIEI

UNIVERSITATEA „TITU MAIORESCU” DIN BUCUREȘTI

Calea Văcărești nr. 187, sector 4, București, cod 040051

tel.: 021 316 16 46, fax: 021 311 22 97, e-mail: rectorat@univ.utm.ro, www.utm.ro



După ce v-ați logat în aplicație veți fi întâmpinat de următoarele mesaje pe care le descoperiți glisând spre stânga pe ecranul telefonului, primul fiind pentru adăugarea unui alt cont de mail, etapă pe care o puteți sări prin apăsarea pe Ignorare, apoi apăsați la al 4-lea mesaj pe bifa din partea dreaptă jos.



MINISTERUL EDUCAȚIEI

UNIVERSITATEA „TITU MAIORESCU” DIN BUCUREȘTI

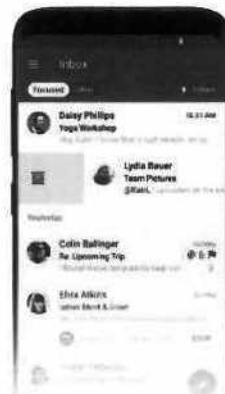
Calea Văcărești nr. 187, sector 4, București, cod 040051

tel.: 021 316 16 46, fax: 021 311 22 97, e-mail: rectorat@univ.utm.ro, www.utm.ro

Cont adăugat



Doriți să adăugați un alt cont acum?



Mesaje prioritare

Am primit o notificare importantă de la un prieten

de încredere

IGNORARE

CONTINUARE >

IGNORARE



Calendar

Trăiește evenimentele tale, anticipează de timpuriu
momentele importante

IGNORARE



Căutare

Găsește rapid toate mesajele, fotografiile de
contact sau fișierele

CONTINUARE

După aceste etape, veți fi conectat la contul dumneavoastră.



MINISTERUL EDUCAȚIEI

UNIVERSITATEA „TITU MAIORESCU” DIN BUCUREȘTI

Calea Văcărești nr. 187, sector 4, București, cod 040051

tel.: 021 316 16 46, fax: 021 311 22 97, e-mail: rectorat@univ.utm.ro, www.utm.ro





MINISTERUL EDUCAȚIEI

UNIVERSITATEA „TITU MAIORESCU” DIN BUCUREȘTI


Calea Văcărești nr. 187, sector 4, București, cod 040051

tel.: 021 316 16 46, fax: 021 311 22 97, e-mail: rectorat@univ.utm.ro, www.utm.ro


CAPITOLUL IV. ACCESAREA APLICAȚIEI MICROSOFT TEAMS

CAPITOLUL IV.1 VERSIUNEA WEB/ DIN BROWSER

După ce v-ați logat în contul Office 365, pagina următoare care se va deschide, va fi și cea din care puteți accesa Microsoft TEAMS.



Apăsând pe TEAMS din pasul anterior, veți fi redirecționat către versiunea online / în browser a acesteia.





MINISTERUL EDUCAȚIEI

UNIVERSITATEA „TITU MAIORESCU” DIN BUCUREȘTI

Calea Văcărești nr. 187, sector 4, București, cod 040051

tel.: 021 316 16 46, fax: 021 311 22 97, e-mail: rectorat@univ.utm.ro, www.utm.ro

CAPITOLUL IV.2 VERSIUNEA DESKTOP

Pentru a descărca aplicația desktop, în momentul în care accesați Microsoft Teams din browser, ca în exemplul de mai sus, veți regăsi în partea din stânga jos, ultimul buton pentru download.



Apăsați pe butonul de download, iar după ce aplicația s-a descărcat, o veți regăsi ca în imagine, apoi apăsați dublu click.



Ultimul pas este reprezentat de configurarea automată a aplicației pentru contul dumneavoastră, iar pe desktop veți regăsi iconița aferentă Microsoft TEAMS.



MINISTERUL EDUCAȚIEI

UNIVERSITATEA „TITU MAIORESCU” DIN BUCUREȘTI

Calea Văcărești nr. 187, sector 4, București, cod 040051

tel.: 021 316 16 46, fax: 021 311 22 97, e-mail: rectorat@univ.utm.ro, www.utm.ro



Aplicația se poate downloada utilizând link-ul: <https://products.office.com/en-us/microsoft-teams/download-app>.

CAPITOLUL IV.3 VERSIUNEA MOBILE

Pentru a instala aplicația Microsoft TEAMS pe un dispozitiv de tip Android, trebuie să accesați Google Play/ Magazin Play, iar în cazul sistemelor IOS, App Store unde căutați numele aplicației:



Următorul pas este deschiderea aplicației:



MINISTERUL EDUCAȚIEI

UNIVERSITATEA „TITU MAIORESCU” DIN BUCUREȘTI

Calea Văcărești nr. 187, sector 4, București, cod 040051

tel.: 021 316 16 46, fax: 021 311 22 97, e-mail: rectorat@univ.utm.ro, www.utm.ro



Microsoft Teams

Microsoft Corporation

Dezinstalați

Deschideți

Ce este nou *

Ultima actualizare: 24 mar. 2020



Activați subtitrările în direct în timpul unei întâlniri sau al unui apel de grup

Vedeți conținutul partajat atunci când...

Evaluați această aplicație

Spuneți-le și altora părerea dvs.



Etapă aceasta este reprezentată de conectarea dumneavoastră prin introducerea contului dumneavoastră de Office 365 și apoi a parolei:

Microsoft Teams



Bine ați venit la Microsoft Teams! Un loc mai plăcut unde echipele pot lucra împreună.

Conectați-vă

Înregistrați-vă gratuit

Aflați mai multe



Conectați-vă utilizând contul de la locul de muncă, contul de la școală sau contul Microsoft.

E-mail, telefon sau nume de utiliz.

Conectați-vă

Obțineți ajutor la conectare



MINISTERUL EDUCAȚIEI

UNIVERSITATEA „TITU MAIORESCU” DIN BUCUREȘTI

Calea Văcărești nr. 187, sector 4, București, cod 040051

tel.: 021 316 16 46, fax: 021 311 22 97, e-mail: rectorat@univ.utm.ro, www.utm.ro

Conectați-vă la Microsoft Teams



prenume.nume@prof.utm.ro

Introduceți parola

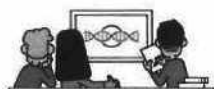
Parolă

Mi-am uitat parola

Conectați-vă cu un alt cont

Conectare

După ce v-ați logat în aplicație veți fi întâmpinat de următoarele mesaje pe care le descoperiți glisând spre stânga pe ecranul telefonului, apoi apăsați la al 4-lea mesaj pe butonul mov **Am înțeles**.



Utilizați canalele pentru a organiza activitățile de clasă în unități și proiecte.

• • • •

Înainte



Conversațiile în grup vă permit să partajați rapid conținut și să vă asigurați că fiecare voce se face auzită.

• • • •

Înainte



MINISTERUL EDUCAȚIEI

UNIVERSITATEA „TITU MAIORESCU” DIN BUCUREȘTI

Calea Văcărești nr. 187, sector 4, București, cod 040051

tel.: 021 316 16 46, fax: 021 311 22 97, e-mail: rectorat@univ.utm.ro, www.utm.ro



Terme, fișiere, note și multe
altele – toate instrumentele
școlare de bază sunt aici.



Creați echipe și pentru
activitățile personalului și
pentru cluburile de studenți/
elevi!

• • • •

Înainte

• • • •

Am înțeles

Se va deschide aplicația Microsoft Teams, iar glisând stânga pe ecran puteți vizualiza contul Office 365, iar în partea de jos, se regăsește meniul aplicației.





MINISTERUL EDUCAȚIEI

UNIVERSITATEA „TITU MAIORESCU” DIN BUCUREȘTI

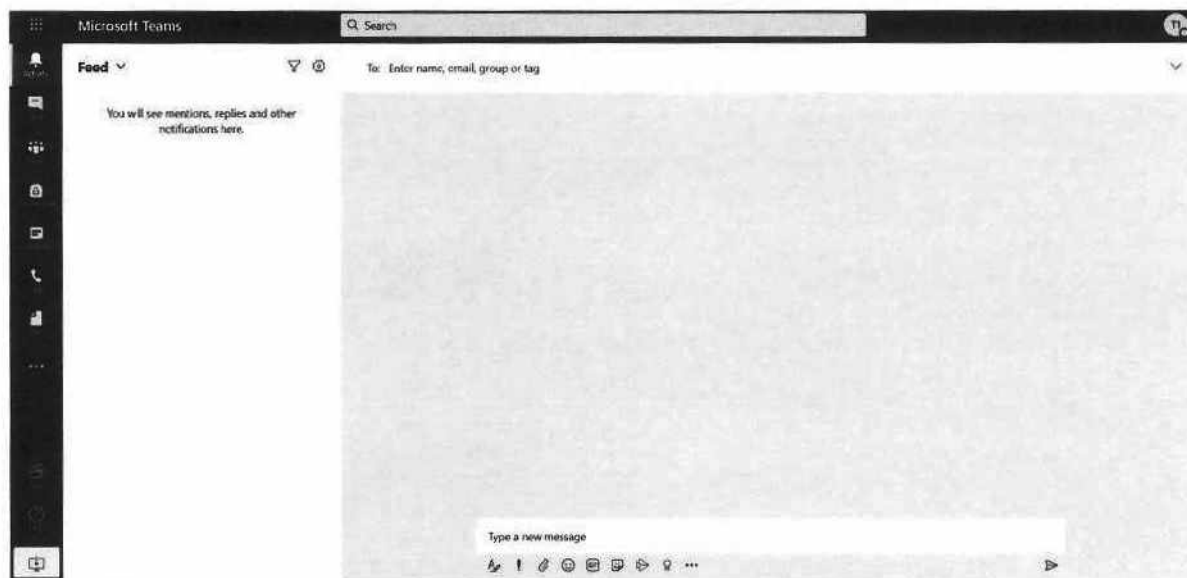
Calea Văcărești nr. 187, sector 4, București, cod 040051

tel.: 021 316 16 46, fax: 021 311 22 97, e-mail: rectorat@univ.utm.ro, www.utm.ro

CAPITOLUL V. PREZENTARE GENERALĂ MICROSOFT TEAMS

Aplicația Microsoft Teams dispune de un meniu situat în partea stângă, format din următoarele secțiuni:

1. Activity: reprezintă secțiunea cu toată activitatea utilizatorului legată de echipele din care face parte.



2. Chat: reprezintă secțiunea în care se vor regăsi toate conversațiile utilizatorului.



3. Teams: reprezintă secțiunea în care utilizatorul poate vizualiza echipele din care face parte.

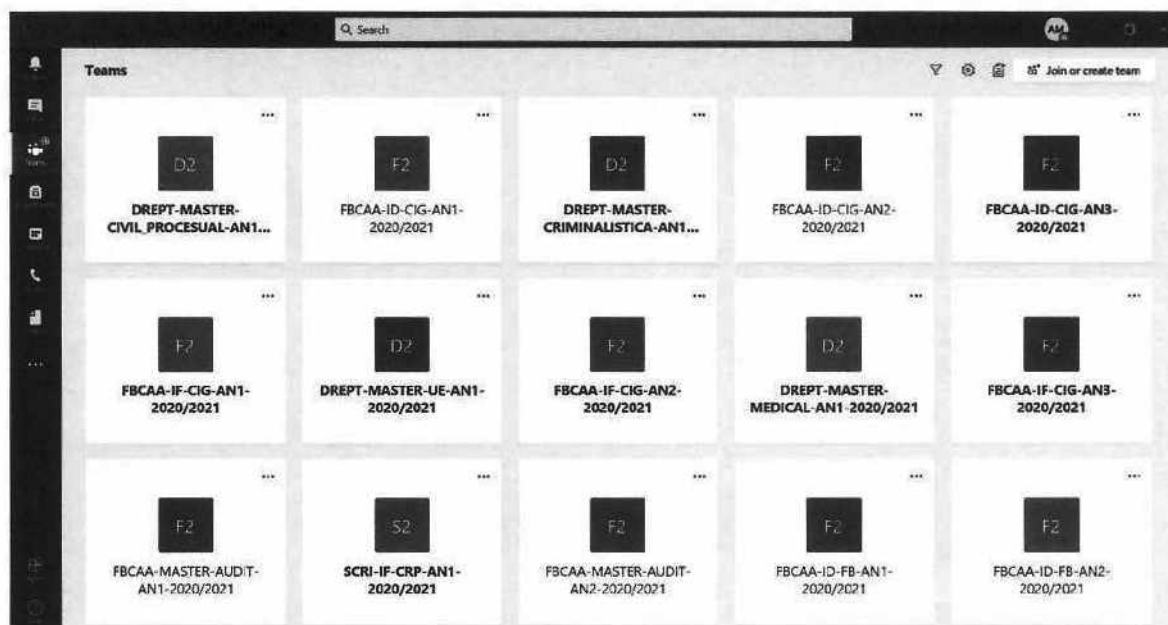


MINISTERUL EDUCAȚIEI

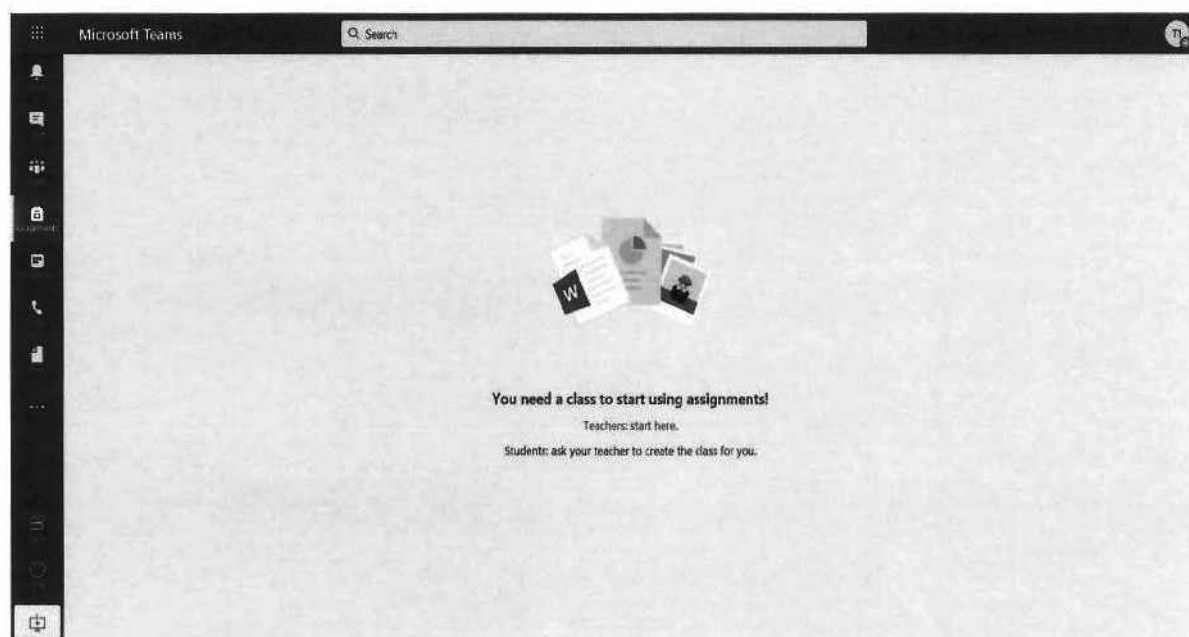
UNIVERSITATEA „TITU MAIORESCU” DIN BUCUREȘTI

Calea Văcărești nr. 187, sector 4, București, cod 040051

tel.: 021 316 16 46, fax: 021 311 22 97, e-mail: rectorat@univ.utm.ro, www.utm.ro



4. Assignments: reprezintă secțiunea în care se regăsesc temele date membrilor unei clase.



5. Calendar: reprezintă calendarul cu toate meeting-urile organizate de către utilizator sau la care a fost invitat acesta.

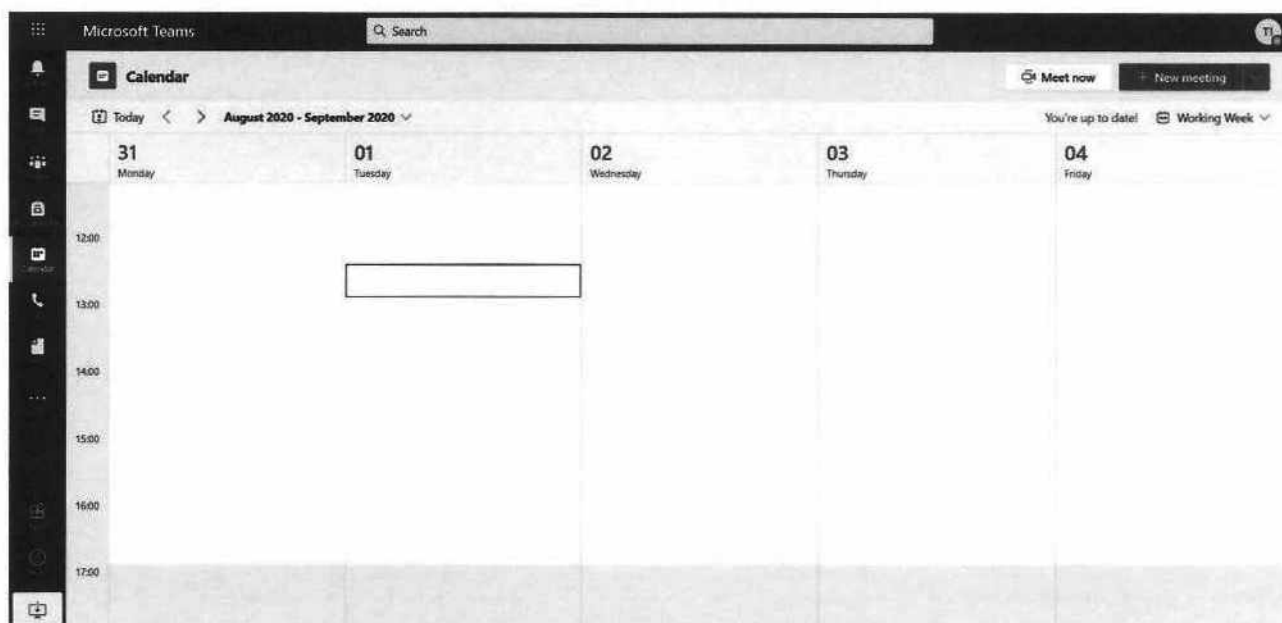


MINISTERUL EDUCAȚIEI

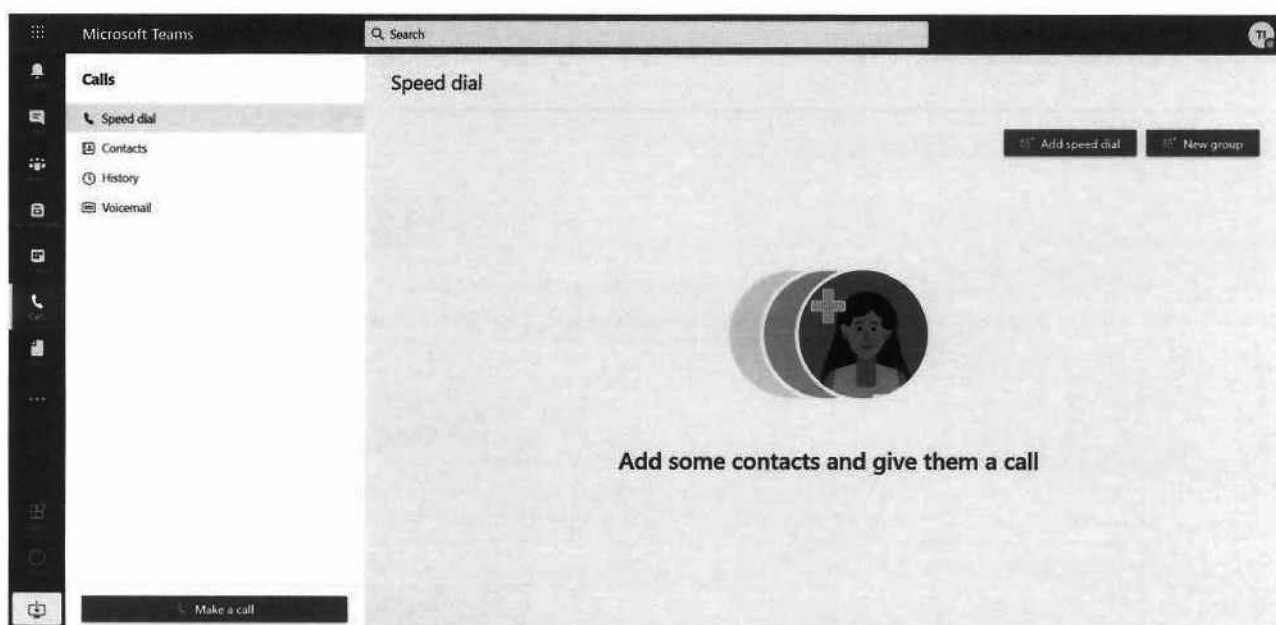
UNIVERSITATEA „TITU MAIORESCU” DIN BUCUREȘTI

Calea Văcărești nr. 187, sector 4, București, cod 040051

tel.: 021 316 16 46, fax: 021 311 22 97, e-mail: rectorat@univ.utm.ro, www.utm.ro



6. Calls: reprezintă secțiunea în care se pot vizualiza apelurile realizate prin aplicația Microsoft Teams.



7. Files: reprezintă secțiunea în care se pot vizualiza toate documentele încărcate.

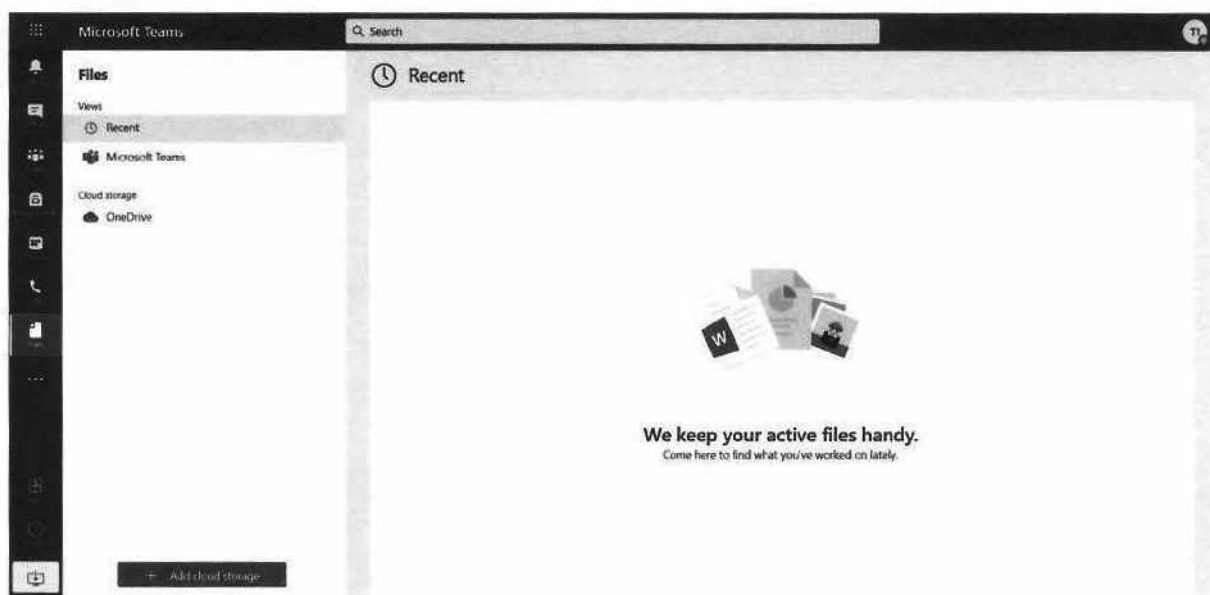


MINISTERUL EDUCAȚIEI

UNIVERSITATEA „TITU MAIORESCU” DIN BUCUREȘTI

Calea Văcărești nr. 187, sector 4, București, cod 040051

tel.: 021 316 16 46, fax: 021 311 22 97, e-mail: rectorat@univ.utm.ro, www.utm.ro



8. ... : reprezintă secțiunea din care se pot deschide alte aplicații: Forms, Planner, OneNote etc.





MINISTERUL EDUCAȚIEI

UNIVERSITATEA „TITU MAIORESCU” DIN BUCUREȘTI

Calea Văcărești nr. 187, sector 4, București, cod 040051

tel.: 021 316 16 46, fax: 021 311 22 97, e-mail: rectorat@univ.utm.ro, www.utm.ro

CAPITOLUL VI. PREZENTAREA GENERALĂ A UNEI CLASE

O clasă în cadrul aplicației Microsoft Teams este alcătuită din canalul/ channel-ul denumit implicit General, unde toți membrii echipei, au acces și lista de discipline, unde sunt adăugați studenții și cadrul didactic ce predă disciplina în cauză.



Clasa IT Test

...

General

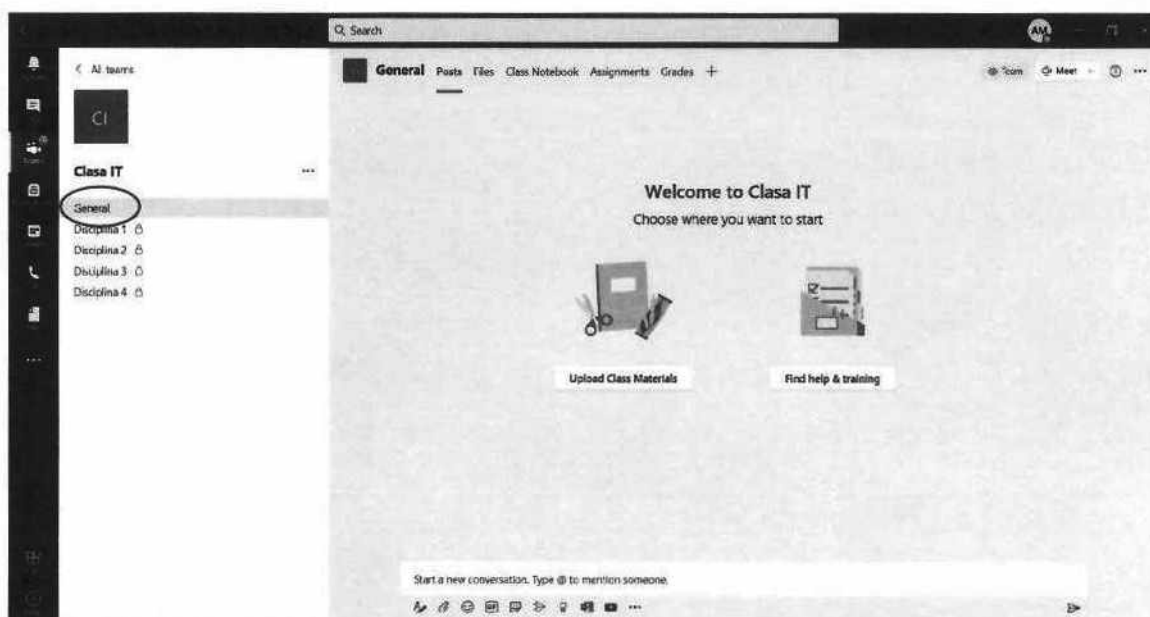
Disciplina 1

disciplina test

Disciplina2

Disciplina3

Se poate observa în cadrul canalului General, în partea de sus, un meniu format din mai multe tab-uri:





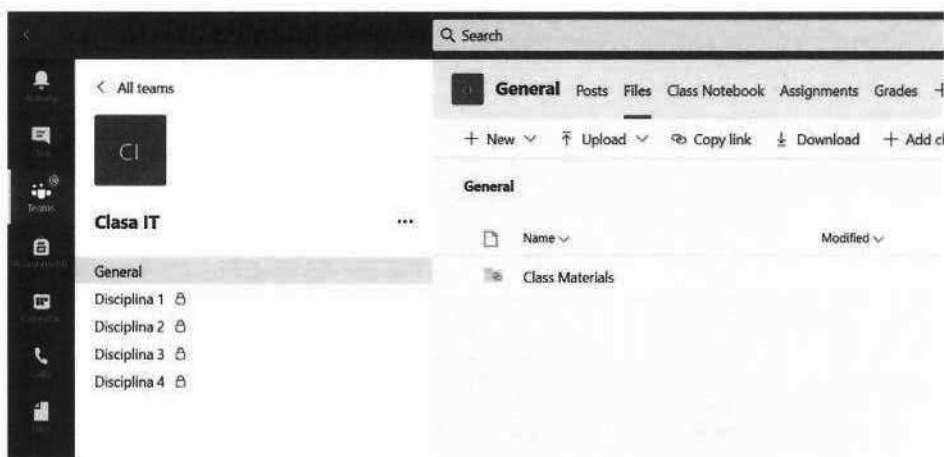
MINISTERUL EDUCAȚIEI

UNIVERSITATEA „TITU MAIORESCU” DIN BUCUREȘTI

Calea Văcărești nr. 187, sector 4, București, cod 040051

tel.: 021 316 16 46, fax: 021 311 22 97, e-mail: rectorat@univ.utm.ro, www.utm.ro

1. Posts – unde se poate vizualiza activitatea desfășurată în cadrul echipei, ce dispune de un chat pentru a facilita comunicarea;
2. Files – în cazul în care există fișiere la care toți membrii (cadrele didactice+ studenții) echipei necesită acces, acestea se pot încărca aici. Folderul creat implicit, Class Materials, este un fișier ce are ca scop limitarea operațiunilor executate de studenții, astfel ei au drept doar de vizualizare a fișierelor din acest folder, nu și de adăugare, ștergere sau modificare a conținutului. Cu toate acestea, este permisă descărcarea a fișierului.



3. Class Notebook – este un spațiu în care studentul își poate lua notițe.
4. Assignments – se pot regăsi teme, proiecte date de cadrele didactice.
5. Grades – aici se pot vizualiza notele acordate după finalizarea unui assignment/ unei teme.

În cadrul disciplinei, se pot observa următoarele tab-uri:

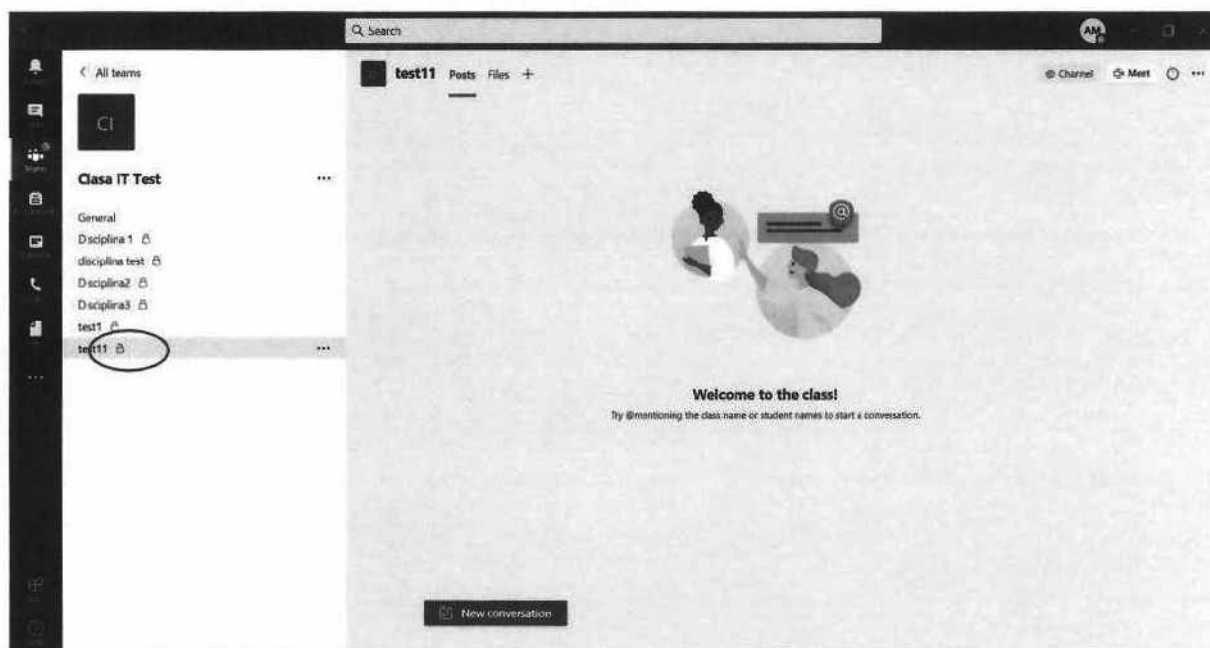


MINISTERUL EDUCAȚIEI

UNIVERSITATEA „TITU MAIORESCU” DIN BUCUREȘTI

Calea Văcărești nr. 187, sector 4, București, cod 040051

tel.: 021 316 16 46, fax: 021 311 22 97, e-mail: rectorat@univ.utm.ro, www.utm.ro



1. Posts - unde se poate vizualiza activitatea desfășurată în cadrul echipei, ce dispune de un chat pentru a facilita comunicarea prin apăsarea butonului **New conversation**.



2. Files – secțiune în care se pot încărca fișiere.



MINISTERUL EDUCAȚIEI

UNIVERSITATEA „TITU MAIORESCU” DIN BUCUREȘTI

Calea Văcărești nr. 187, sector 4, București, cod 040051

tel.: 021 316 16 46, fax: 021 311 22 97, e-mail: rectorat@univ.utm.ro, www.utm.ro

CAPITOLUL VII. ACCESAREA CURSURILOR ONLINE

Cursurile online se pot desfășura prin două modalități, în funcție de preferința cadrului didactic:

1. În Calendar

În cadrul secțiunii Calendar, puteți vizualiza cursurile organizate de cadrele didactice, iar notificările pe care le veți primi legate de acest lucru se transmit prin următoarele modalități:

a) Veți regăsi în aplicația Outlook o invitație unde sunt specificate detaliile cursului online:



b) Cu 5 minute înaintea cursului, va apărea această notificare, de unde puteți apăsa **Join**:



c) În momentul începerii cursului, veți primi următoarea notificare pe desktop în partea dreaptă a ecranului, de unde aveți posibilitatea de a intra în curs prin **Join**:



MINISTERUL EDUCAȚIEI


UNIVERSITATEA „TITU MAIORESCU” DIN BUCUREȘTI

Calea Văcărești nr. 187, sector 4, București, cod 040051

tel.: 021 316 16 46, fax: 021 311 22 97, e-mail: rectorat@univ.utm.ro, www.utm.ro



Pentru a accesa cursurile online direct din aplicație este necesară selectarea secțiunii Calendar, apoi apăsarea butonului **Join**:



În cazul în care sunt cursuri ce se desfășoară în timpul week-end-ului, este necesară selectarea întregii săptămâni pentru a le putea vizualiza în calendar, astfel:



După apăsarea butonului Join se va deschide această fereastră în care dumneavoastră realizați oprirea sau pornirea microfonului și camerei web, apoi apăsați butonul **Join now**:

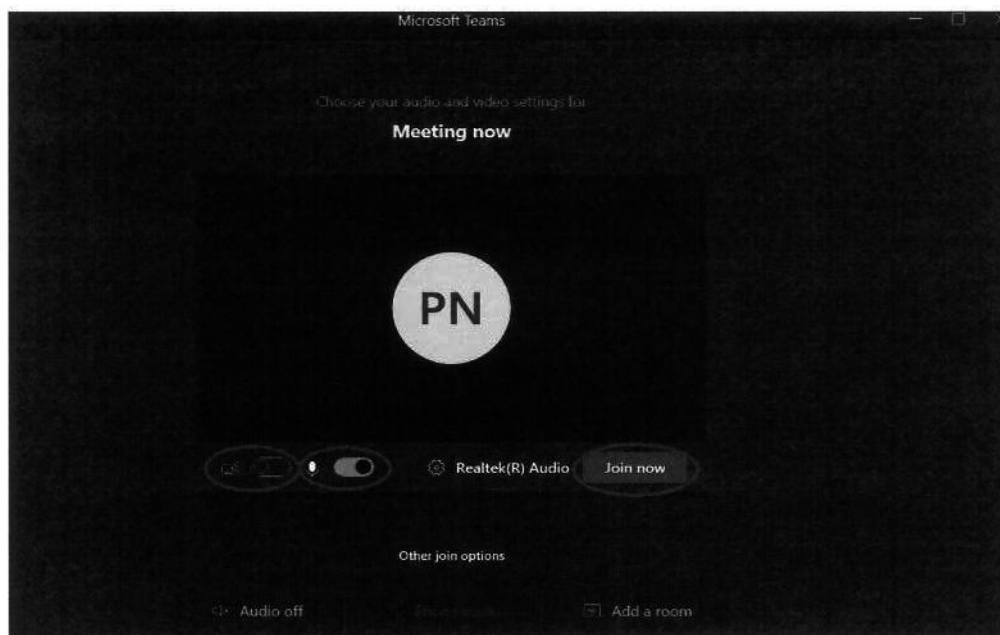


MINISTERUL EDUCAȚIEI

UNIVERSITATEA „TITU MAIORESCU” DIN BUCUREȘTI

Calea Văcărești nr. 187, sector 4, București, cod 040051

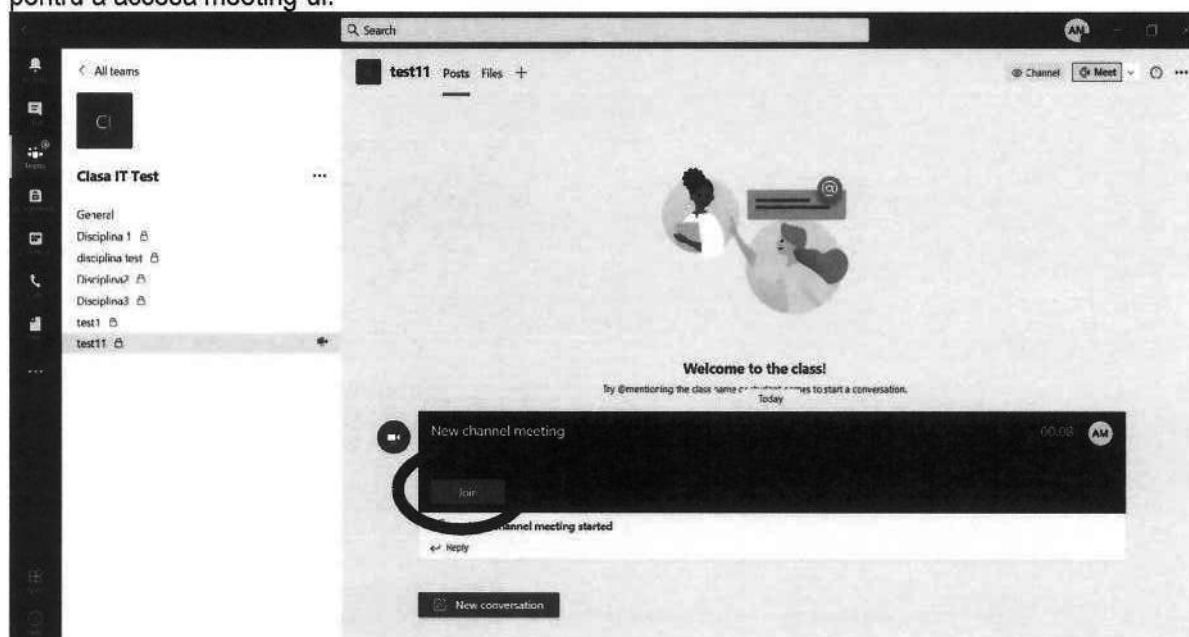
tel.: 021 316 16 46, fax: 021 311 22 97, e-mail: rectorat@univ.utm.ro, www.utm.ro



2. În cadrul disciplinei

În cazul în care opțiunea cadrului didactic este de a organiza cursul în cadrul disciplinei sale, accesați secțiunea Teams, clasa, apoi disciplina respectivă.

Puteți vizualiza începerea cursului pe canalul Posts, fiind necesară apăsarea butonului **Join** pentru a accesa meeting-ul:



După apăsarea butonului Join se va deschide această fereastră în care dumneavoastră realizați oprirea sau pornirea microfonului și camerei web, apoi apăsați butonul **Join now**:



MINISTERUL EDUCAȚIEI

UNIVERSITATEA „TITU MAIORESCU” DIN BUCUREȘTI

Calea Văcărești nr. 187, sector 4, București, cod 040051

tel.: 021 316 16 46, fax: 021 311 22 97, e-mail: rectorat@univ.utm.ro, www.utm.ro





MINISTERUL EDUCAȚIEI

UNIVERSITATEA „TITU MAIORESCU” DIN BUCUREȘTI

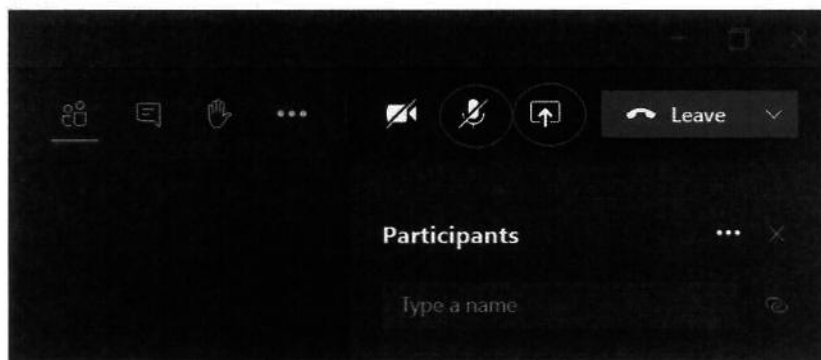
Calea Văcărești nr. 187, sector 4, București, cod 040051

tel.: 021 316 16 46, fax: 021 311 22 97, e-mail: rectorat@univ.utm.ro, www.utm.ro


CAPITOLUL VIII. FUNCȚIONALITĂȚI ALE CURSULUI ONLINE

În cadrul unui meeting online, în partea de sus putem observa un meniu ce pune la dispoziție următoarele funcționalități:

- a. Activarea și dezactivarea camerei și a microfonului:



- b. Vizualizarea participanților la curs:



- c. Accesarea chat-ului, în cadrul căruia se pot atașa inclusiv documente.



MINISTERUL EDUCAȚIEI

UNIVERSITATEA „TITU MAIORESCU” DIN BUCUREȘTI

Calea Văcărești nr. 187, sector 4, București, cod 040051

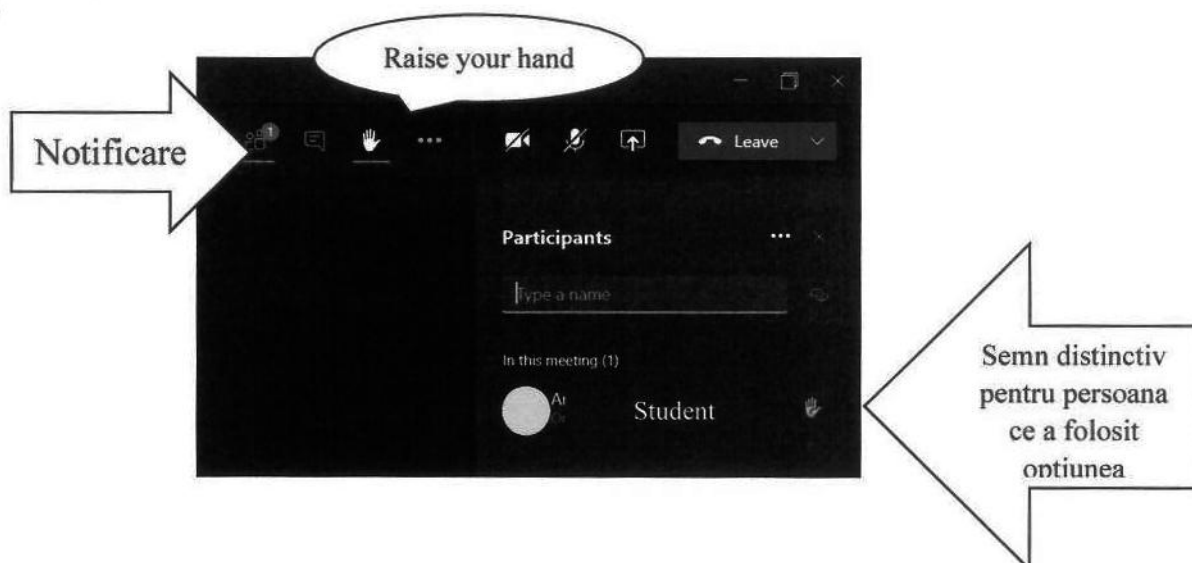
tel.: 021 316 16 46, fax: 021 311 22 97, e-mail: rectorat@univ.utm.ro, www.utm.ro



Atașare de documente

- d. Opțiunea „Raise your hand” este utilă în cazul în care se dorește atenționarea organizatorului meeting-ului, fără a-l întrerupe.

Această opțiune se dezactivează prin apăsarea încă o dată a acestui buton, denumită „Lower your hand”.





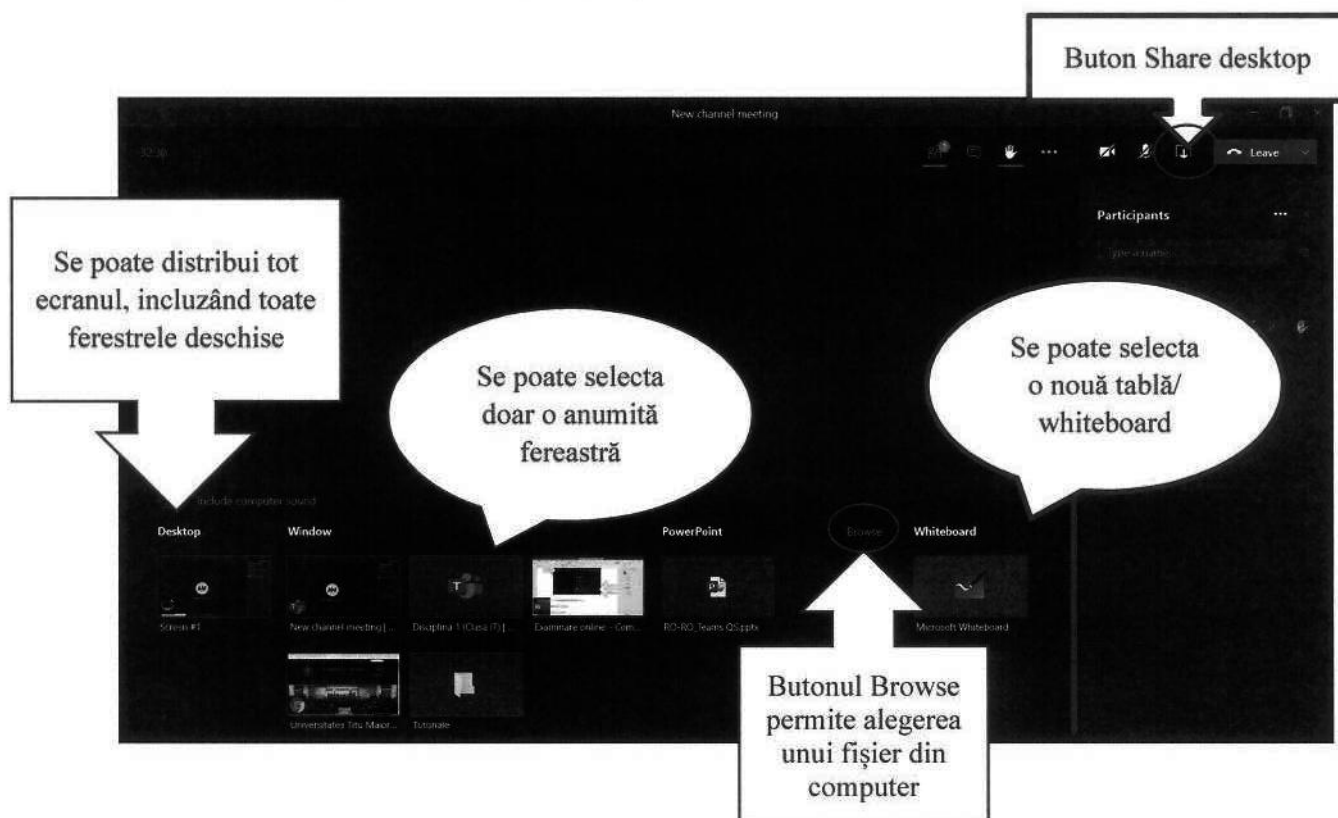
MINISTERUL EDUCAȚIEI

UNIVERSITATEA „TITU MAIORESCU” DIN BUCUREȘTI


Calea Văcărești nr. 187, sector 4, București, cod 040051

tel.: 021 316 16 46, fax: 021 311 22 97, e-mail: rectorat@univ.utm.ro, www.utm.ro

- e. Opțiunea „Share desktop” se activează prin apăsarea butonului specific, apoi selectarea a ceea ce se dorește să se arate participanților, astfel:



În cazul în care trebuie de partajat un fișier de tip video, pentru a distribui către studenți și sunetul acestuia, este necesară bifarea opțiunii **Include computer sound**:





MINISTERUL EDUCAȚIEI

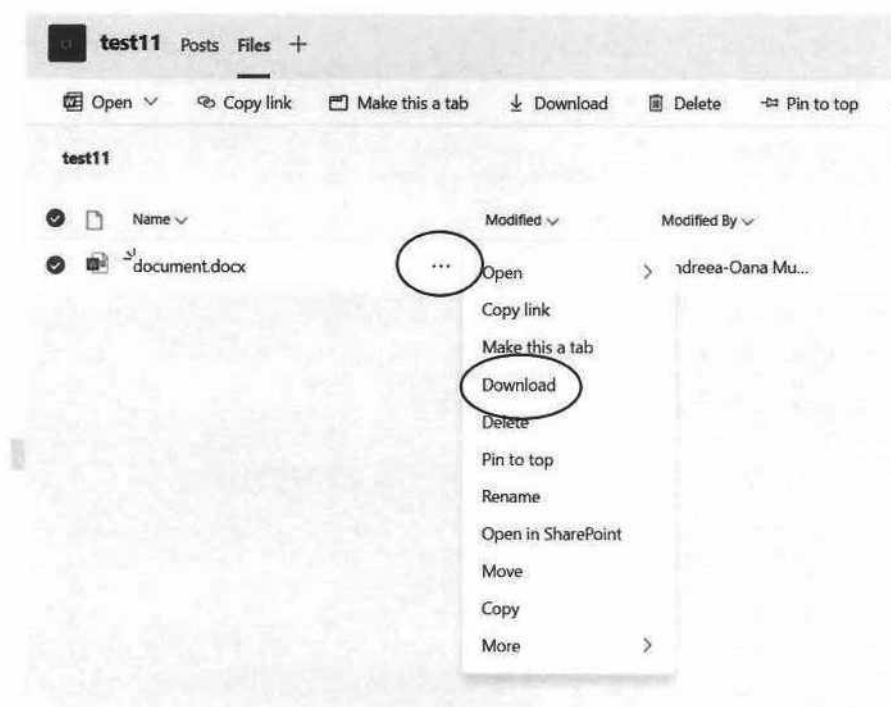
UNIVERSITATEA „TITU MAIORESCU” DIN BUCUREȘTI

Calea Văcărești nr. 187, sector 4, București, cod 040051

tel.: 021 316 16 46, fax: 021 311 22 97, e-mail: rectorat@univ.utm.ro, www.utm.ro

CAPITOLUL IX. DESCĂRCARE FIȘIERE

Pentru a descărca un fișier din Microsoft Teams este necesară apăsarea celor 3 puncte din dreptul fișierului dorit, apoi Download:





MINISTERUL EDUCAȚIEI

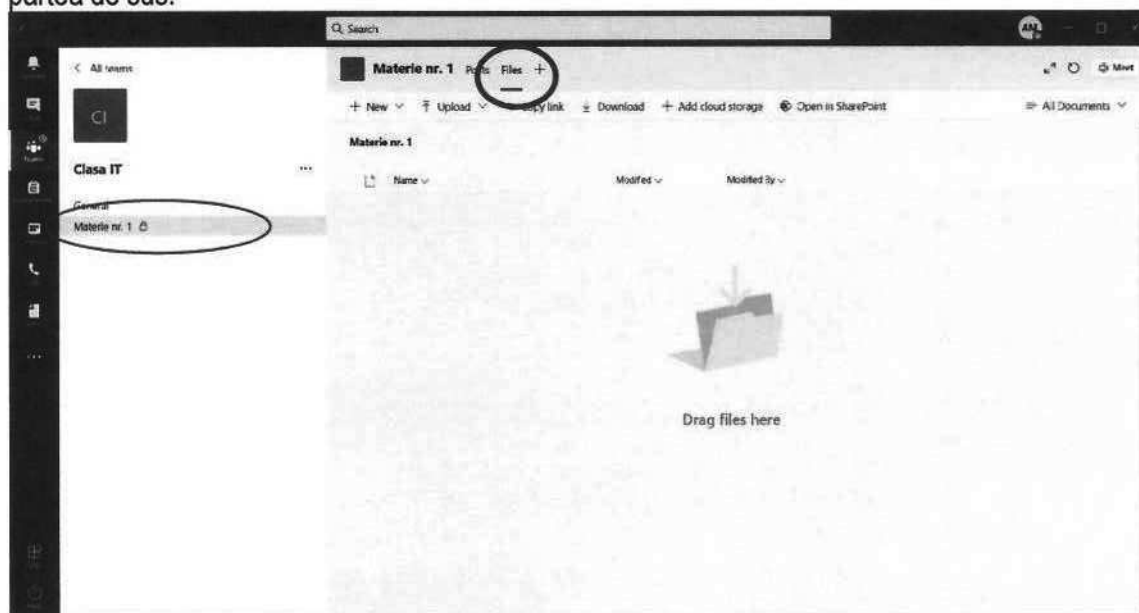
UNIVERSITATEA „TITU MAIORESCU” DIN BUCUREȘTI

Calea Văcărești nr. 187, sector 4, București, cod 040051

tel.: 021 316 16 46, fax: 021 311 22 97, e-mail: rectorat@univ.utm.ro, www.utm.ro

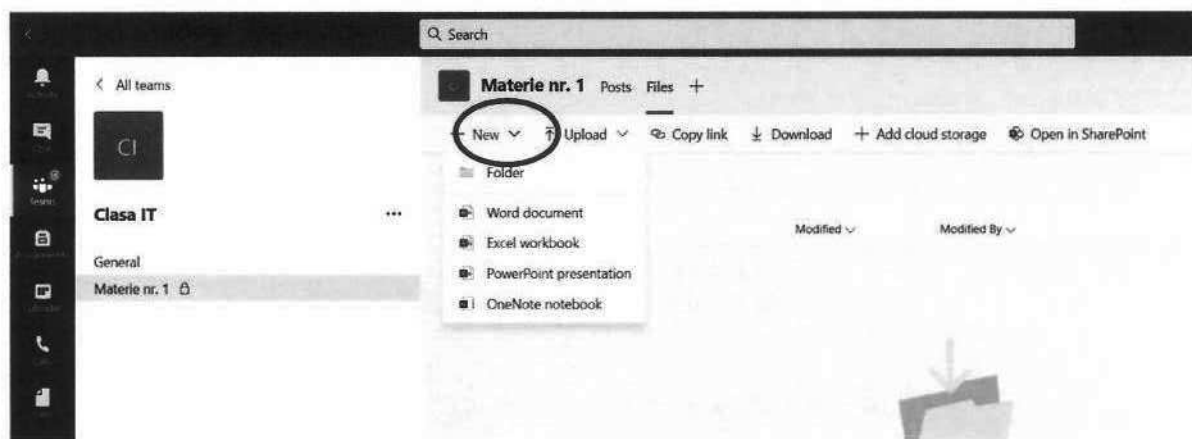
CAPITOLUL X. ÎNCĂRCARE FIȘIERE

Pentru a încărca fișiere în Microsoft Teams, este necesară accesarea tab-ului denumit Files din partea de sus:



În cadrul acestui tab, Files, există mai multe opțiuni de adăugare a conținutului:

1. Crearea unor documente noi, prin apăsarea butonului New și selectarea tipului de document dorit, apoi adăugarea conținutului în cadrul acestuia.



2. Adăugarea unor fișiere existente pe dispozitivul dumneavoastră sau chiar a unui folder.

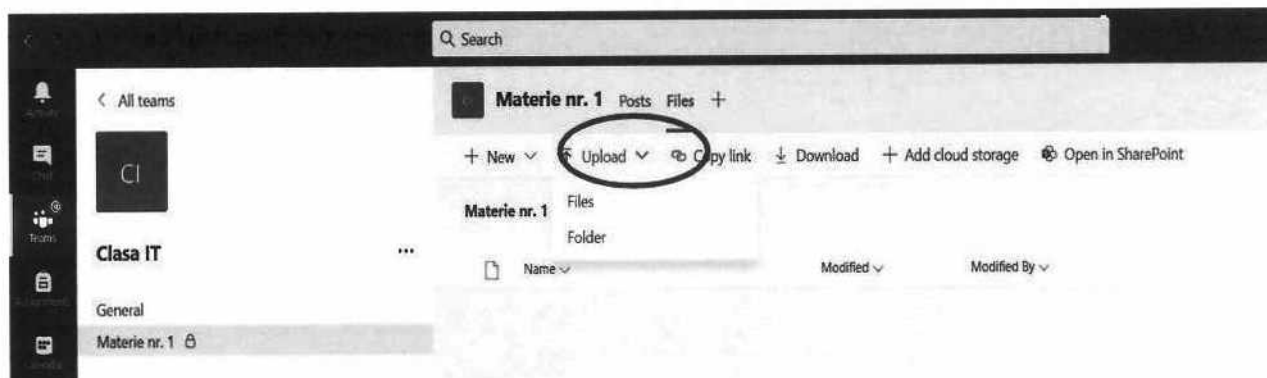


MINISTERUL EDUCAȚIEI

UNIVERSITATEA „TITU MAIORESCU” DIN BUCUREȘTI

Calea Văcărești nr. 187, sector 4, București, cod 040051

tel.: 021 316 16 46, fax: 021 311 22 97, e-mail: rectorat@univ.utm.ro, www.utm.ro





MINISTERUL EDUCAȚIEI

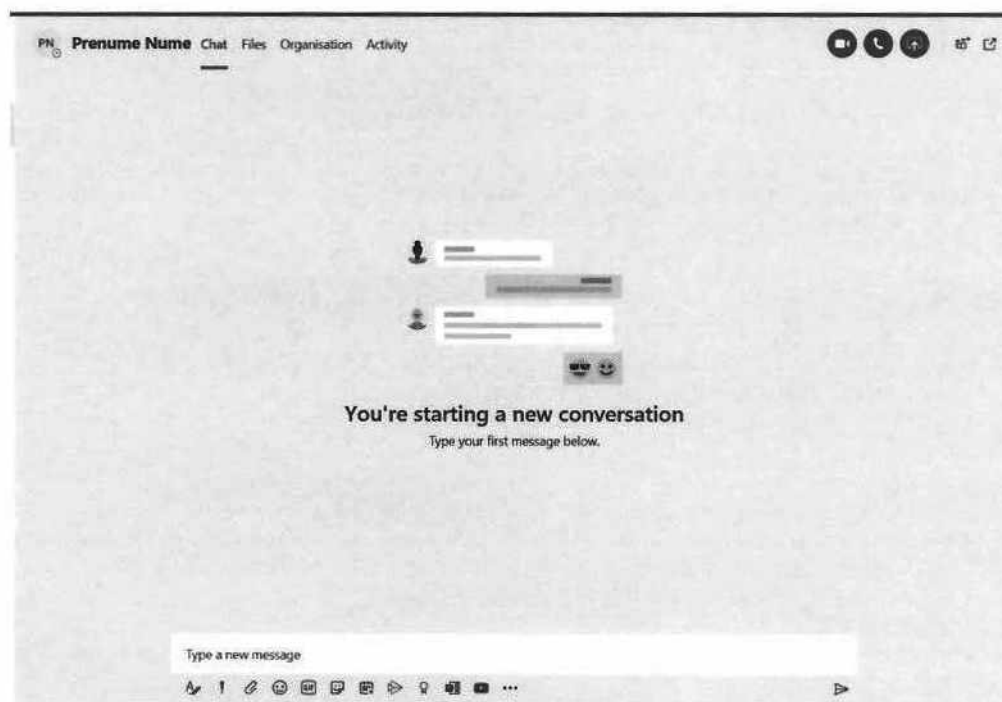
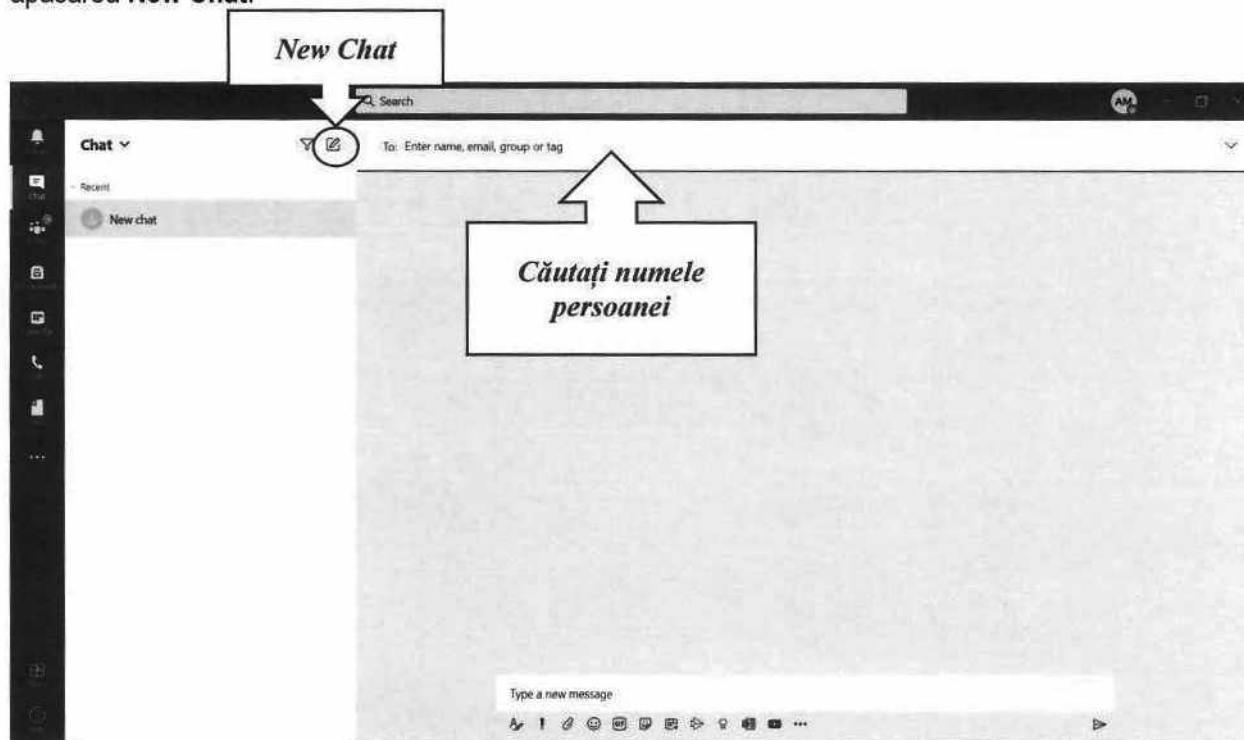
UNIVERSITATEA „TITU MAIORESCU” DIN BUCUREȘTI

Calea Văcărești nr. 187, sector 4, București, cod 040051

tel.: 021 316 16 46, fax: 021 311 22 97, e-mail: rectorat@univ.utm.ro, www.utm.ro

CAPITOLUL XI. CHAT

Secțiunea Chat oferă posibilitatea de a comunica cu alți utilizatori ai aplicației, astfel prin apăsarea **New Chat**:





MINISTERUL EDUCAȚIEI

UNIVERSITATEA „TITU MAIORESCU” DIN BUCUREȘTI

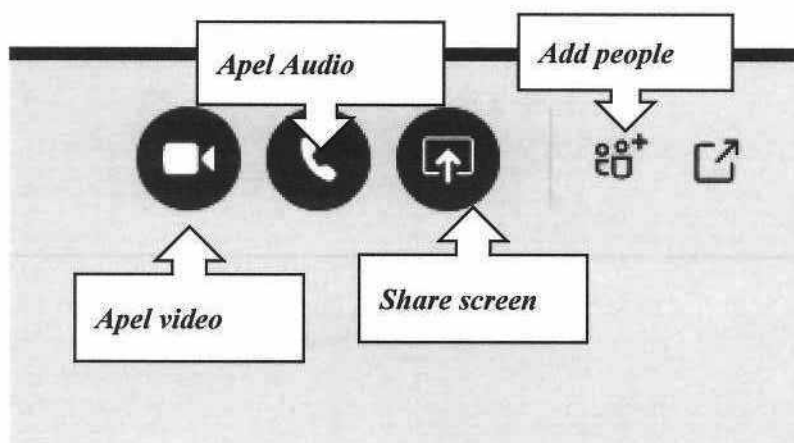
Calea Văcărești nr. 187, sector 4, București, cod 040051

tel.: 021 316 16 46, fax: 021 311 22 97, e-mail: rectorat@univ.utm.ro, www.utm.ro

În cazul în care doriți să creați un grup, introduceți mai multe persoane.

În cadrul chat-ului, se pot utiliza următoarele opțiuni:

- a) Apel video
- b) Apel audio
- c) Text
- d) Atașare documente
- e) Share screen
- f) Add people- pentru a adăuga utilizatori în cadrul unei conversații





MINISTERUL EDUCAȚIEI

UNIVERSITATEA „TITU MAIORESCU” DIN BUCUREȘTI

Calea Văcărești nr. 187, sector 4, București, cod 040051

tel.: 021 316 16 46, fax: 021 311 22 97, e-mail: rectorat@univ.utm.ro, www.utm.ro

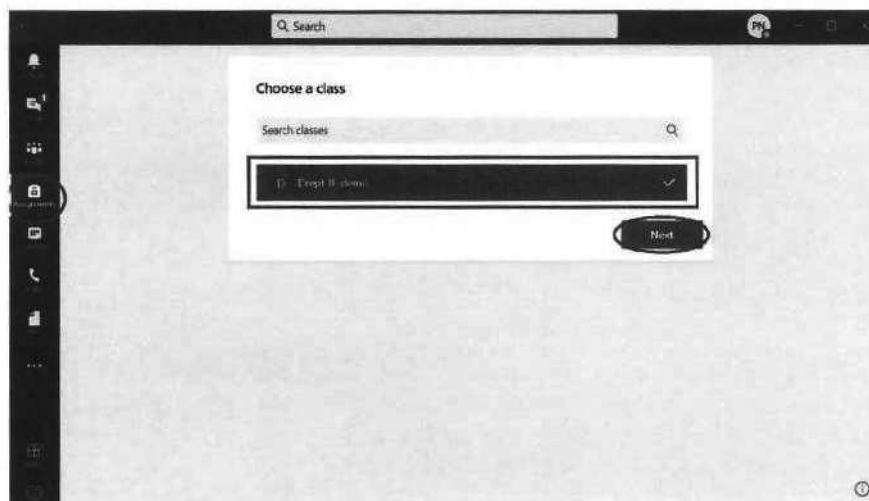
CAPITOLUL XII. MICROSOFT FORMS

Accesarea testului

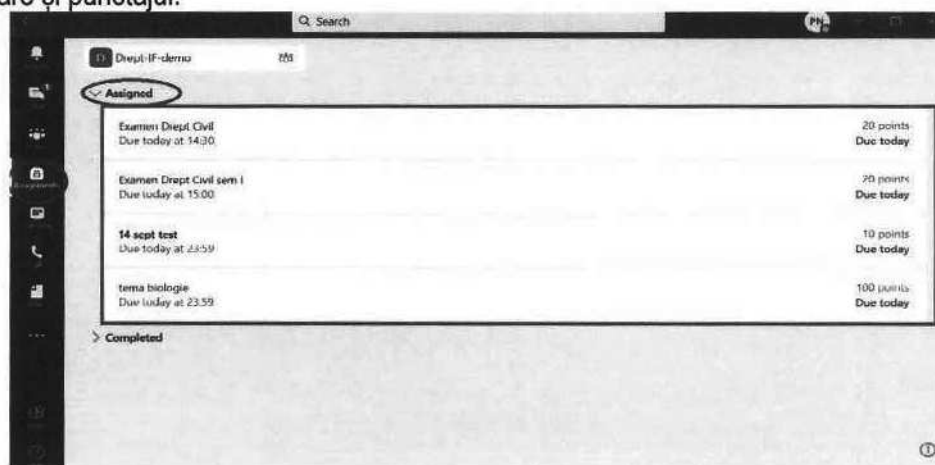
Microsoft Forms este o platformă integrată în Microsoft Teams, pentru realizarea testelor online, de tip grilă, text, iar acestea pot fi accesate astfel:

1. Prin secțiunea Assignments.

În momentul în care aceasta este accesată, vor fi vizibile clasele din care utilizatorul face parte și în cadrul cărora au fost atribuite teme sau assignments, apoi este necesară selectarea celei dorite.



Veți vizualiza toate temele, proiectele care au fost asignate acestei clase, alături de termenul de predare și punctajul:






MINISTERUL EDUCAȚIEI

UNIVERSITATEA „TITU MAIORESCU” DIN BUCUREȘTI

Calea Văcărești nr. 187, sector 4, București, cod 040051

tel.: 021 316 16 46, fax: 021 311 22 97, e-mail: rectorat@univ.utm.ro, www.utm.ro

Selectând tema în cauză, veți fi redirecționat către această fereastră, apoi accesați testul:



2. Prin link.

Veți putea accesa testul prin intermediul link-ului distribuit de cadrul didactic, astfel testul se va deschide în browser. În cazul în care sunt solicitate credențiale pentru a accesa testul, trebuie utilizat contul Office 365.

Trimiterea răspunsului la test

Testul care se va deschide, va avea această structură:

După completarea examenului, bifați **Send me an email receipt of my responses**, apoi apăsați pe butonul **Submit**, pentru a trimite testul completat:



MINISTERUL EDUCAȚIEI

UNIVERSITATEA „TITU MAIORESCU” DIN BUCUREȘTI

Calea Văcărești nr. 187, sector 4, București, cod 040051

tel.: 021 316 16 46, fax: 021 311 22 97, e-mail: rectorat@univ.utm.ro, www.utm.ro

Hi Prenume, when you submit this form, the owner will be able to see your name and email address.

1. Question
(10 Points)

☐ Option 1

☒ Option 2

☐ Option 3

2. Question
(10 Points)

☐ Option 1

☐ Option 2

☒ Option 3



Send me an email receipt of my responses



În momentul în care cadrul didactic publică răspunsurile la test, puteți reveni asupra acestuia în secțiunea Assignments sau prin intermediul link-ului primit pentru a vizualiza punctajul și răspunsurile corespunzătoare:



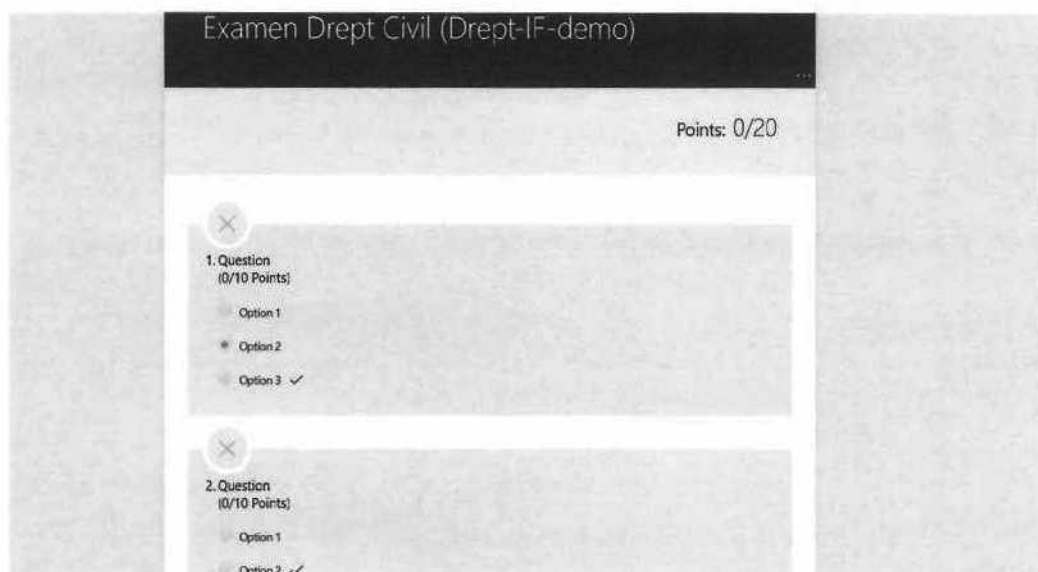


MINISTERUL EDUCAȚIEI

UNIVERSITATEA „TITU MAIORESCU” DIN BUCUREȘTI

Calea Văcărești nr. 187, sector 4, București, cod 040051

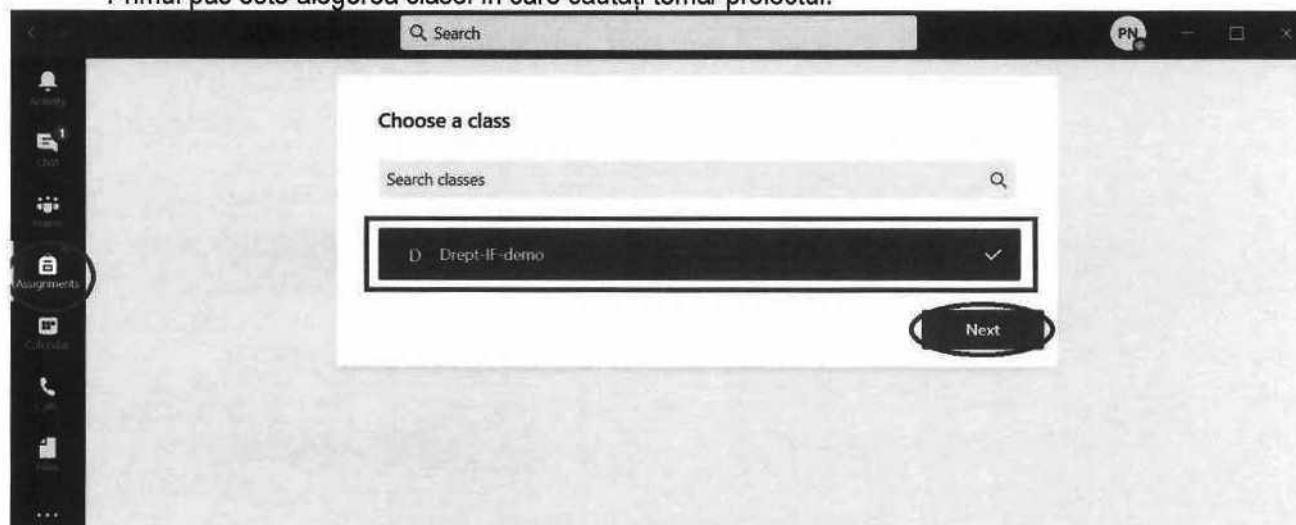
tel.: 021 316 16 46, fax: 021 311 22 97, e-mail: rectorat@univ.utm.ro, www.utm.ro



CAPITOLUL XIII. ASSIGNMENT

Temele/ proiectele atribuite de către cadru didactic prin intermediul opțiunii Assignment, pot fi accesate în cadrul acesteia.

Primul pas este alegerea clasei în care căutați tema/ proiectul:



La secțiunea Assigned, regăsiți toate temele ce sunt încă valabile, iar la secțiunea Completed, se pot vizualiza cele completate sau încheiate:

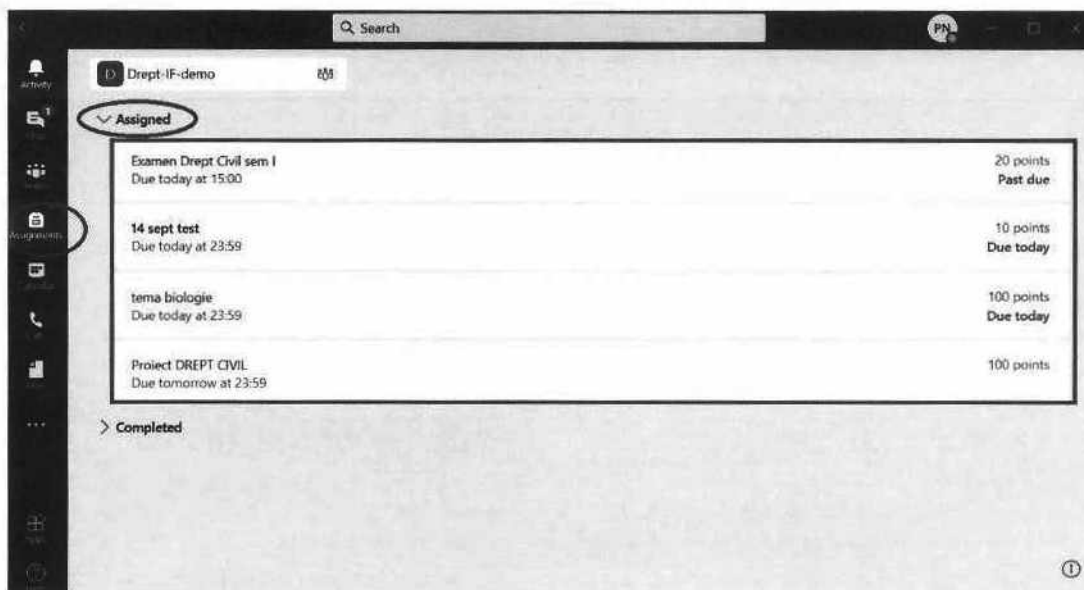


MINISTERUL EDUCAȚIEI


UNIVERSITATEA „TITU MAIORESCU” DIN BUCUREȘTI

Calea Văcărești nr. 187, sector 4, București, cod 040051

tel.: 021 316 16 46, fax: 021 311 22 97, e-mail: rectorat@univ.utm.ro, www.utm.ro



După ce selectați tema de tip assignment, puteți vizualiza termenul limită, instrucțiunile acordate de cadrul didactic, punctajul acordat acesteia:



Încărcarea temei se face apăsând butonul **Add work**, apoi apăsați butonul **Hand in** pentru a trimite tema către profesor:



MINISTERUL EDUCAȚIEI

UNIVERSITATEA „TITU MAIORESCU” DIN BUCUREȘTI

Calea Văcărești nr. 187, sector 4, București, cod 040051

tel.: 021 316 16 46, fax: 021 311 22 97, e-mail: rectorat@univ.utm.ro, www.utm.ro

The screenshot shows the UTM online learning platform interface. At the top, there is a search bar and a 'PN' button. The main content area displays the assignment title 'Proiect DREPT CIVIL' in a box, with the due date 'Due tomorrow at 23:59'. To the right, it shows 'Points 100 points possible'. Below the title, there are sections for 'Instructions' (None) and 'My work' (Add work). A 'Hand in' button is visible in the top right corner. The left sidebar contains various navigation icons.

Pentru a putea vizualiza punctajul acordat, trebuie sa accesați încă o data tema, iar dacă cadrul didactic solicită retrimiterarea temei, aveți opțiunea **Hand in again**:

The screenshot shows the UTM online learning platform interface after the assignment has been submitted. The main content area displays the assignment title 'Proiect DREPT CIVIL' in a box, with the due date 'Due tomorrow at 23:59'. To the right, it shows 'Points 60 / 100'. Below the title, there are sections for 'Instructions' (None) and 'My work' (Add work). A 'Hand in again' button is visible in the top right corner. The left sidebar contains various navigation icons.